

Banka Ekonomike

## **Manuali për përdorimin e Platformës E-banking për Klientë**

**Versioni 1.0**

Përmbajtja:

1. Qëllimi.....	3
2. Sqarim i nocioneve.....	3
3. Shërbimet e ofruara në E-banking .....	4
4. Qasja në E-banking .....	5
5. Dritarja kryesore E-banking (karakteristikat e përgjithshme) .....	6
6. Kontrollimi i gjendjes së llogarisë/ve.....	6
7. Shembull i kontrollimit të gjendjes së llogarisë rrjedhëse në EURO .....	8
8. Procesimi i transfereve .....	9
8.1. Inicimi i transferit.....	9
8.2. Transferi personal .....	11
8.3. Transferi personal me kurs-këmbimi .....	13
8.4. Transferet brenda bankës .....	15
8.5. Regjistrimi i transfereve për banka tjera në Kosovë.....	17
8.6. Regjistrimi i transferit ndërkombëtar.....	19
8.6.1. Informatat e përgjithshme.....	19
8.6.2. Regjistrimi i transferit ndërkombëtar në E-banking .....	20
8.7. Pagesat e shumëfishta .....	23
8.8. Krijimi dhe ruajtja e transferit të shpeshtë.....	26
8.9. Kopja e transferit.....	28
9. Regjistrimi i faturave KOS GIRO .....	28
9.1. Pagesa e faturave KOS GIRO të lëshuara nga KESC .....	29
9.2. Procesimi i faturave KOS Giro të lëshuara nga Dogana e Kosovës.....	32
9.3. Fatura Kos Giro e lëshuar nga kompanitë e sigurimeve.....	34
10. Realizimi i pagesave të faturave për agjensionet e ndryshme buxhetore .....	37
10.1. Procesimi i fletëpagesës për taksa dhe pensione .....	38
10.2. Regjistrimi i pagesave për ATK .....	40
10.3. Regjistrimi i pagesave për universitetin e Prishtinës.....	41
11. Menaxhimi i pagesave periodike (Standing Order) .....	41

## 1. Qëllimi

Qëllimi i këtij manuali është të informoheni për përdorimin e platformës E-banking të Bankës Ekonomike. Në këtë manual mund të gjeni veçoritë kryesore të platformës, që nga qasja deri tek përdorimi i shërbimeve bankare.

Për çdo pyetje eventuale gjatë përdorimit të platformës E-banking, ju lutem na kontaktoni në shërbimin tonë të thirrjeve (24/7), në numrat:

+381 38/500 500

+386 49/733 322

## 2. Sqarim i nocioneve

**Për t'u konfirmuar:** transferet për të cilat nevojitet konfirmimi i përdoruesve të tjerë. Ky seksion përmban transferet vetëm nëse ato i përkasin një kontrate ku përdoruesit nuk kanë autorizim për të nënshkruar vetë. Është e mundur të konfirmohen disa transfere në të njëjtën kohë duke i përzgjedhur ato dhe duke klikuar në detajet e përzgjedhura. Lista e punës paraqet transferet që mund të konfirmohen. Transferet mund të konfirmohen një nga një apo të gjitha së bashku, varësisht nga kufizimet dhe autorizimet e aplikueshme.

**Në pritje:** transferet me një datë të ardhshme të ekzekutimit. Këto transfere do të procesohen në mëngjesin e datës së caktuar.

**Në proces:** transferet që janë duke u procesuar ose janë në fazën e verifikimit. Transferet ndërkombëtare normalisht kanë statusin "aktuale" për disa orë para se ato të ekzekutohen.

**Ekzekutimi:** transferet që janë procesuar dhe regjistruar në mënyrë korrekte.

Ju lutem vini re: ekzekutimi i transfereve gjithmonë varet nëse ka fonde të mjaftueshme në llogarinë përkatëse, si dhe nga kushtet teknike të sistemeve të ndryshme të përfshira. Prandaj, mund të ndryshoj kohëzgjatja për procesim.

**Të anuluar:** transferet e anuluar nga përdoruesi ose nga sistemi. Në rastin e fundit, transferi i anuluar do të jetë subjekt i mesazhit që shfaqet në faqen kryesore në seksionin e mesazheve.

Lista mund të filtrohet sipas llogarisë që do të debitohet, llojit, pagesës së vetme/të shumëfishtë, shumës dhe datës. Ju mund të zgjidhni një ose më shumë transfere për të marrë një listë të transfereve. Disa transfere kanë një sërë veprimesh shoqëruese, të cilat varen nga statusi i saj: detaje, kopjo, ndrysho, anulo. Ju mund t'i shikoni këto veprime duke klikuar në ikonën pranë transferit.

Ju mund të zgjidhni një transfer të vetëm (duke klikuar në ikonën lloji ose në kutinë në anën e majtë) ose një numër të transfereve dhe të shihni detajet relevante. Nga lista e detajeve, ju mund të kryeni operacione të ndryshme, varësisht nga statusi i transfereve.

### 3. Shërbimet e ofruara në E-banking

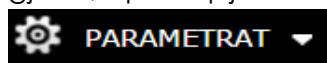
Platforma E-banking e Bankës Ekonomike është e zhvilluar në përputhje me nevojat dhe kërkesat e klientëve. Me shërbimin E-banking nuk do të keni nevojë të vini në degët e bankës për të marrë informata për lëvizjet financiare në llogaritë e juaja apo të inicioni transfer parash brenda dhe jashtë vendit, apo të kryeni pagesat e faturave të ndryshme (Kos Giro apo pagesat e taksave).

Për t'u qasur në platformën E-banking, mjafton të keni qasje në internet dhe t'i keni kredencialet e nevojshme, të specifikuara më poshtë, për qasje në E-banking dhe mund t'i kryeni të gjitha shërbimet bankare në përputhje me kushtet e përgjithshme të bankës.

Platforma E-banking iu mundëson kryerjen e këtyre shërbimeve bankare:

- Kontrollimin e gjendjes së llogarive bankare,
- Regjistrimin e transferit personal (brenda llogarisë së të njëjtit klient),
- Regjistrimin e transferit për klient brenda Bankës Ekonomike,
- Regjistrimin e transferit për klient të bankave tjera në Kosovë,
- Regjistrimin e pagesës së faturës KOS GIRO,
- Regjistrimin e pagesës së faturës për agjensionet e ndryshme buxhetore të Kosovës,
- Regjistrimin e transferit ndërkombëtar,
- Regjistrimin e transfereve të shumëfishta (e përshtatshme për pagesën e pagave),
- Menaxhimin e pagesave periodike (të njohura si Standing Order),
- Krijimin dhe ruajtjen e shablloneve të transfereve,
- Kopjimin e transferit .

Përveç këtyre funksioneve operacionale, platforma E-banking iu mundëson menaxhim fleksibil të platformës, ku ju vet mund t'i parametrizoni disa funksione, si gjuha, paraqitja e llogarive në dritaren kryesore duke klikuar në butonin



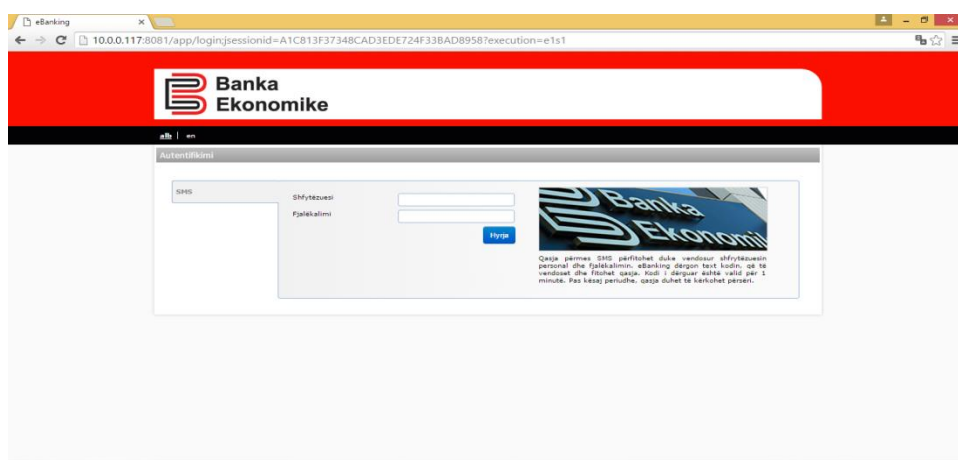
për parametrizim personal të dritares. Profilet e përdoruesve janë dizajnuar në përputhje të plotë me standardin e niveleve të autorizimit në bankë dhe ju mund të përcaktoni profilin me të drejta të plota apo të limituara për personin që dëshironi ta autorizoni në E-banking.

#### 4. Qasje në E-banking

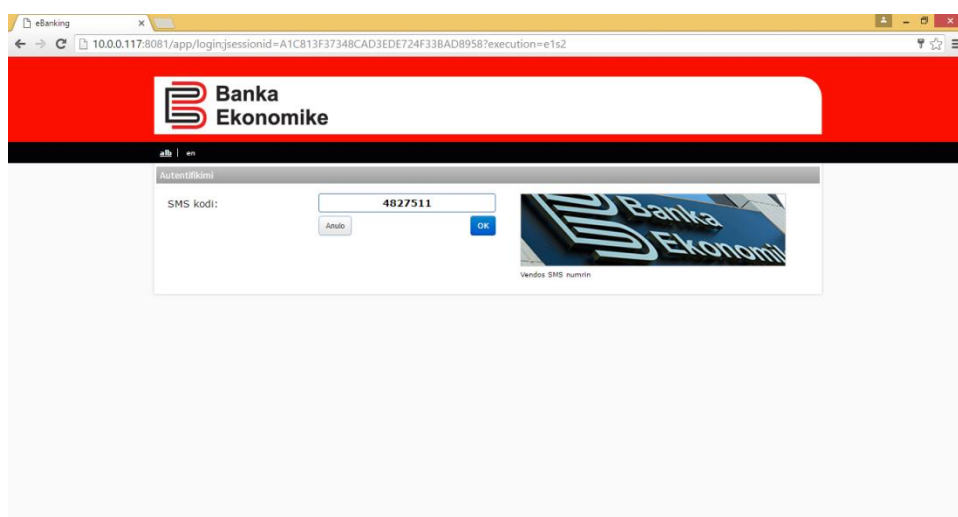
Qasje në E-banking kanë të gjithë klientët që kanë nënshkruar kontratën për shërbimin E-banking në njërën nga Degët e Bankës Ekonomike. Për t'u qasur në platformën E-banking, duhet të hapni faqen e siguruar dhe të certifikuar nga Banka Ekonomike në internet:

<https://E-banking.bekonomike.com>

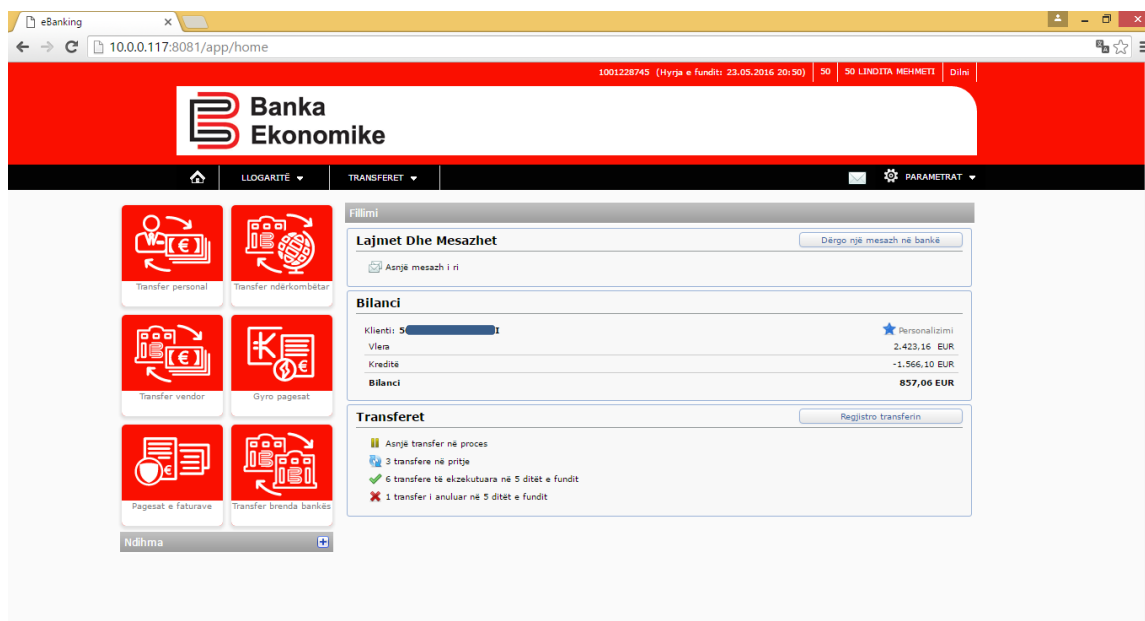
Për t'u kyçur në e-banking, duhet të klikoni në linkun e paracaktuar, ku do të shfaqet dritarja në vijim:




Në rubrikën **shfrytëzuesi** dhe **fjalëkalimi** duhet të vendosni kredencialet që i keni marrë në bankë dhe pastaj të klikoni butonin **“hyrja”**,



Pastaj kërkohet vendosja e kodit sekret të cilin do ta pranoni në telefonin tuaj mobil që e keni deponuar në bankë, shënoni kodin e pranuar dhe klikoni në butonin **“OK”** dhe pastaj hapet dritarja kryesore E-banking e cila duket si në figurën më poshtë:



## 5. Dritarja kryesore E-banking (karakteristikat e përgjithshme)

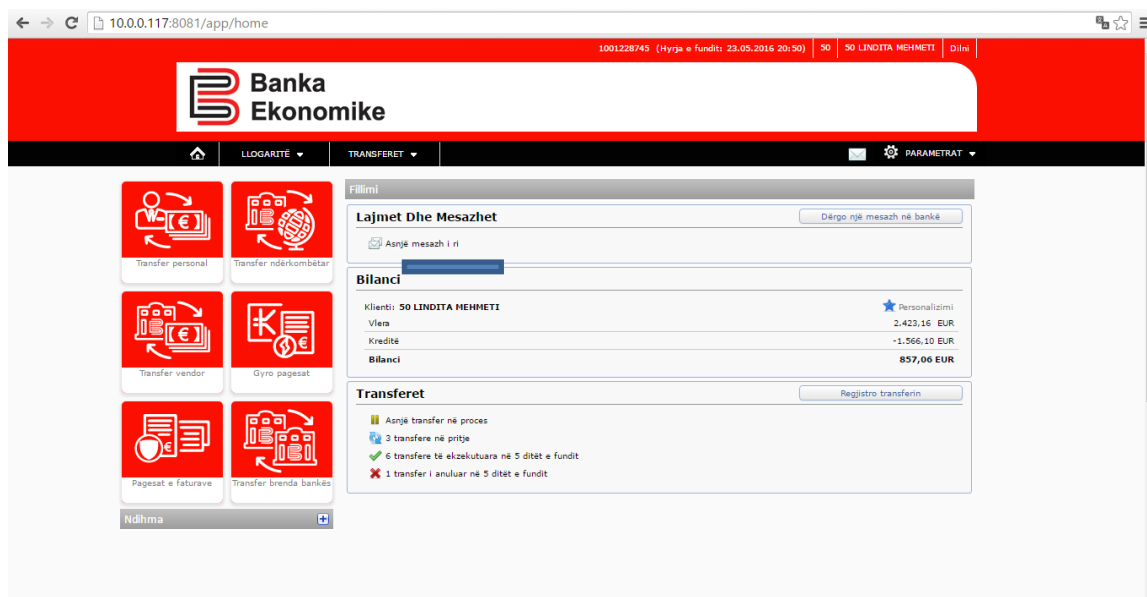
Në faqen  "shtëpi" të njohur edhe si "home" paraqiten funksionet kryesore të E-banking. Në këtë dritare mund të shikoni mjetet e juaja në dispozicion, duke përfshirë edhe obligimet (kredit) e juaja, mund të inicioni transferet e ndryshme dhe të parametrizoni përdorimin e E-banking sipas nevojave tuaja. Informata më të detajuara rreth përdorimit të E-bankig, përveç këtij manuali, mund t'i gjeni tek lidhëza "Ndihma" (gjendet në anën e majtë të dritares), e cila është e ndërlidhur me secilën dritare ku ju jeni duke punuar.

Për inicim më të shpejtë të transfereve, mund të klikoni mbi butonin përkatës të transfereve dhe do të hapet dritarja për regjistrimin e transferit të caktuar në E-banking.

## 6. Kontrollimi i gjendjes së llogarisë/ve

Për të kontrolluar gjendjen e llogarisë suaj, tek butoni "**bilanci**" gjeni butonin "**vlera**" dhe paraqitet një përmbledhje e pasurisë dhe obligimeve tuaja. Për ta shikuar gjendjen në llogaritë rrjedhëse apo të kursimit, duhet të klikoni tek vegëza "**likuiditeti**" dhe do t'iu paraqiten të gjitha llogaritë e juaja si në dritaren në vijim.

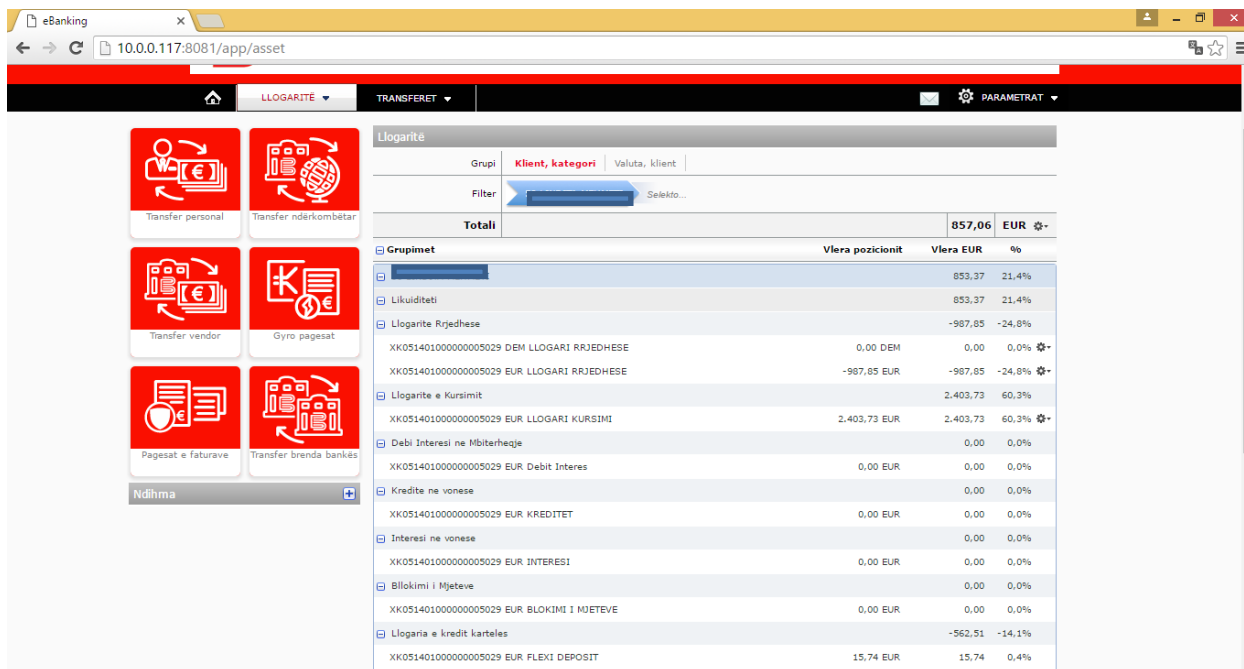
Nga kjo dritare mund të kontrolloni gjendjen e përgjithshme të secilës llogari, ndërsa për detaje duhet të klikoni tek vegëza përkatëse.



Platforma është shumë fleksibile për kontrollimin e gjendjes së llogarisë, por duhet të keni parasysh se gjendja e llogarisë ndahet në dy grupe kryesore:

1. Vlera - paraqet mjetet financiare në dispozicion në të gjitha nën-llogaritë së bashku.
2. Kreditë - paraqesin të gjitha obligimet ndaj Bankës Ekonomike.

Nëse dëshironi të kontrolloni gjendjen e llogarisë të ndonjëres nga nën-llogaritë e ndërlidhura duhet të klikoni tek plusi dhe hapen të gjitha llogaritë e ndërlidhura sikurse në figurën më poshtë:



Grupim	Vlera pozicionit	Vlera EUR	%
<b>Totali</b>		<b>857,06</b>	<b>EUR</b>
<b>Llogaritë</b>			
Likuiditeti	853,37	21,4%	
Llogaritë Rrjedhese	-987,85	-24,8%	
Llogaritë e Kursimit	2,403,73	60,3%	
Debi Interesi ne Mbiterrheqje	0,00	0,0%	
Kreditë ne vonese	0,00	0,0%	
Interesi ne vonese	0,00	0,0%	
Bllokimi i Mjeteve	0,00	0,0%	
Llogaria e kredit karteles	-562,51	-14,1%	
Llogaria e kredit karteles	15,74	0,4%	





Tek fusha **deri** mund të përzgjidhni datën deri kur dëshironi të keni gjendjen nga kalendari.

Tek fusha **përshkrimi** mund të kërkonti transaksionin bazuar në referencë.

Tek fusha **vlera** mund të klikoni vetëm katrorin për **debitat** apo vetëm katrorin për **kreditat** në llogarinë tuaj apo të klikoni të dyja dhe paraqiten të gjitha transaksionet.

Tek fusha **prej** dhe **deri** mund të përcaktoni vlerat që jeni duke i kërkuar.

Këto veçori për kontrollim të gjendjes së llogarisë vlejné për të gjitha llogaritë e ndërlidhura me E-banking tuaj.

## 8. Procesimi i transfereve

Të gjitha urdhërtransferet e regjistruara në E-banking do të procesohen në përputhje me kushtet e përgjithshme të bankës. Për të gjitha shërbimet ju do të paguani një tarifë të caktuar, e cila është e publikuar në listën e çmimeve të Bankës Ekonomike.

Për të iniciuar një transfer duhet të klikoni tek opsioni **transferet** dhe pastaj hapen opsionet:

- **Regjistro transferin** - ky opsion përdoret për iniciimin e regjistrimit të transferit,
- **Lista e transfereve** - për të kontrolluar statusin e pagesave,
- **Menaxho pagesat e përhershme** - ky opsion përdoret për të kontrolluar pagesat e përhershme,
- **Menaxho transferet e shpeshta** - ky opsion përdoret për të kontrolluar dhe edituar shabllonat,
- **Verifiko limitin e transferit** - ky opsion përdoret për të kontrolluar limitet e fondeve në dispozicion.

### 8.1. Iniciimi i transferit

Para inicimit të transferit, fillimisht, duhet të zgjedhni llogarinë nga e cila dëshironi të inicioni transferin dhe pastaj të zgjedhni llojin e transferit<sup>1</sup> apo të selektoni butonin për transferin përkatës.

- Nga llogaria rrjedhëse në EUR mund të inicohen të gjitha transferet

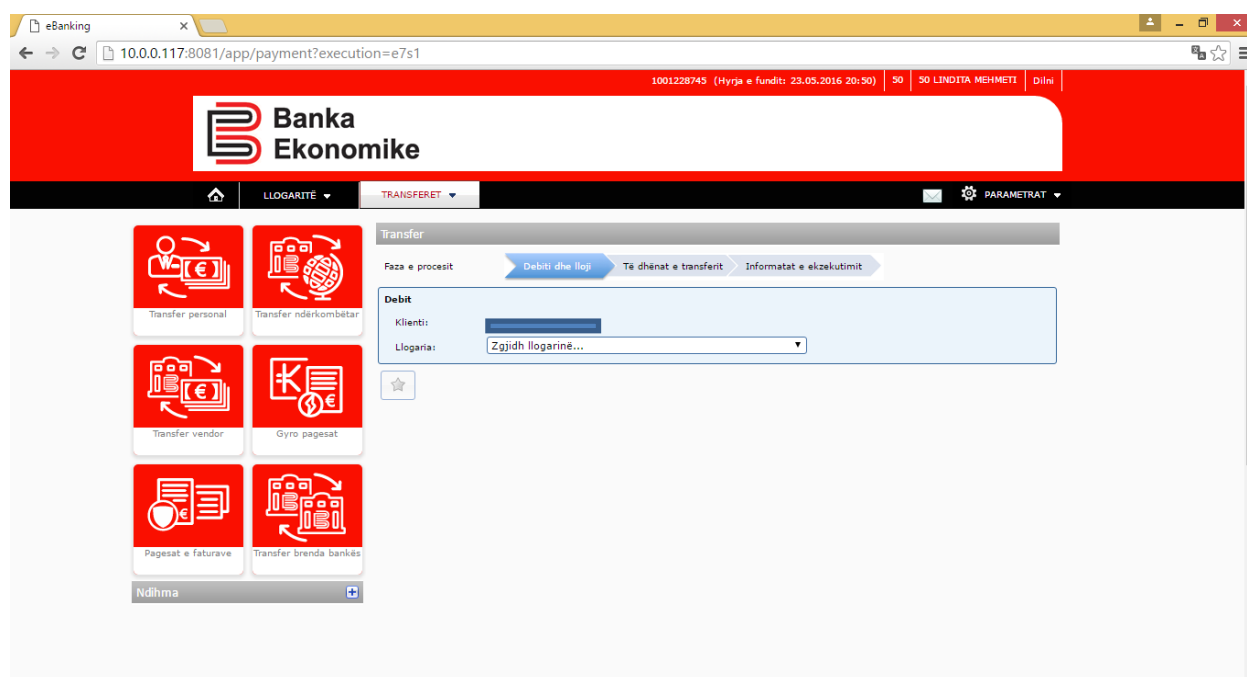
---

<sup>1</sup> Llogaritë janë të parametrizuara me llojet e transfereve, p.sh. nuk mund të iniciohet transfer vendor nga llogaria USD apo nuk mund të procesohen transfere për klientë tjerë nga opsioni transfer personal

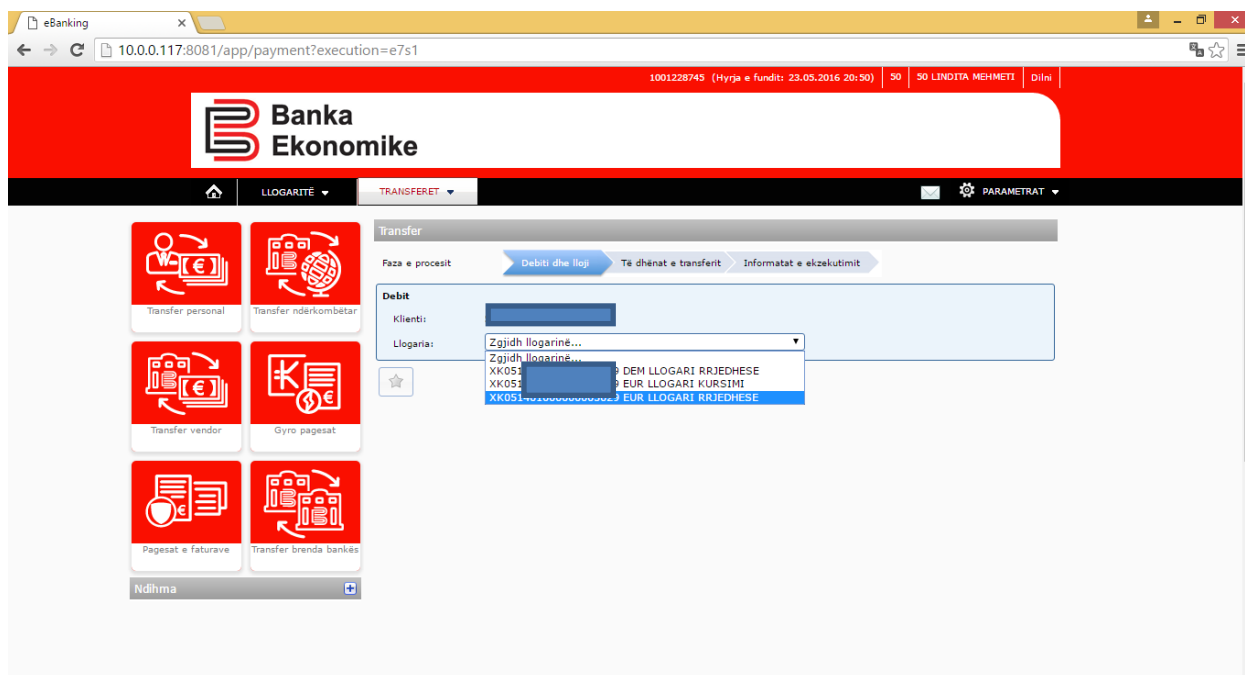
- Nga llogaria rrjedhëse në USD mund të inicohen vetëm transfere personale dhe transfere ndërkombëtare.
- Nga llogaria rrjedhëse në CHF mund të inicohen vetëm transfere personale dhe transfere ndërkombëtare.
- Nga llogaria rrjedhëse në GBP mund të inicohen vetëm transfere personale dhe transfere ndërkombëtare.
- Nga llogaritë e kursimit mund të inicohen vetëm transfere personale.

Për të vazhduar me regjistrimin e cilit do transfer, fillimisht duhet të klikoni tek opsioni

**Regjistro pagesën** apo **klikoni tekbutoni për transferin përkatës** dhe paraqitet dritarja në vijim:

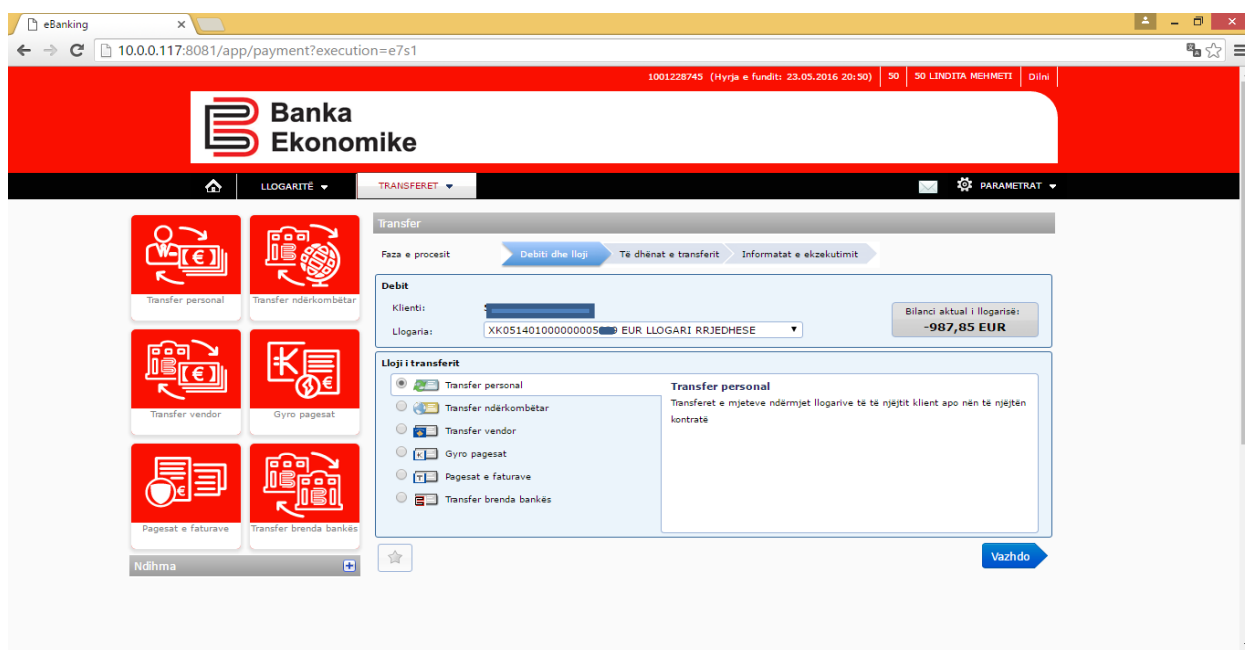


Nga fusha **llogaria** përzgjidhni llogarinë tuaj nga e cila dëshironi të iniconi transferin. Në shembullin më poshtë kemi zgjedhur llogarinë rrjedhëse në EUR, e cila iu lejon procesimin e të gjitha llojeve të transfereve:



## 8.2. Transferi personal

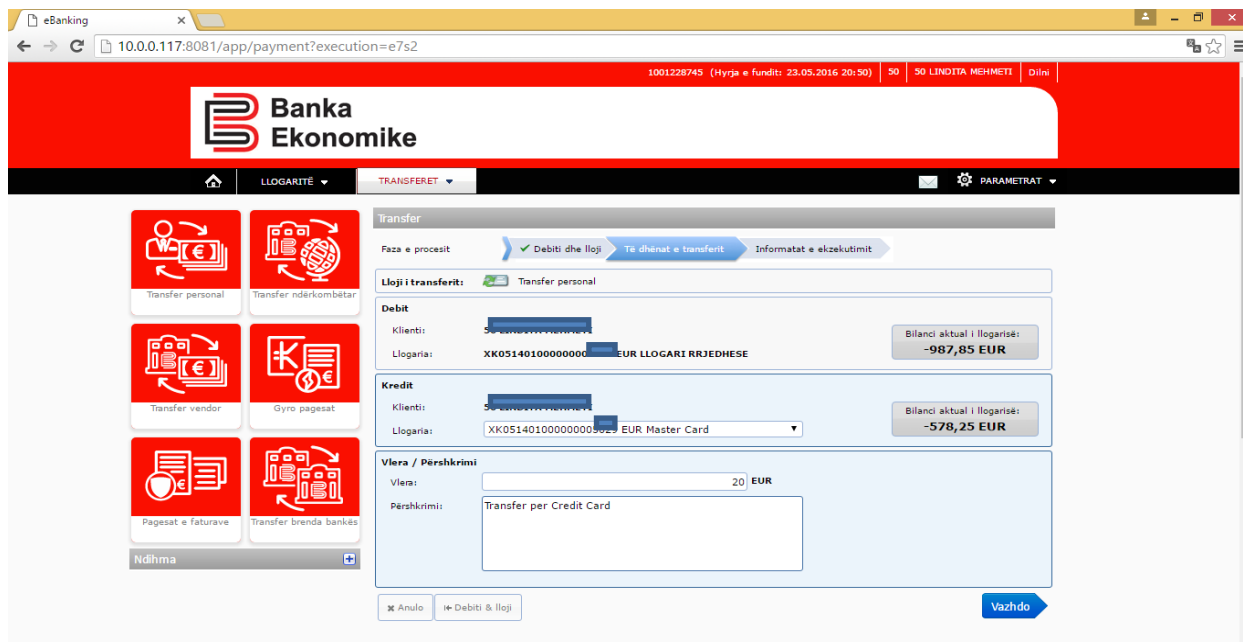
Për të iniciuar një transfer personal (në mes të llogarive të të njëjtit klient) duhet të përzgjidhni opsionin **transfer personal**, klikoni opsionin **vazhdo** për t'u hapur dritarja në vijim, apo mund të klikoni direkt mbi butonin e transfereve personale, prapë hapet dritarja e njëjtë.



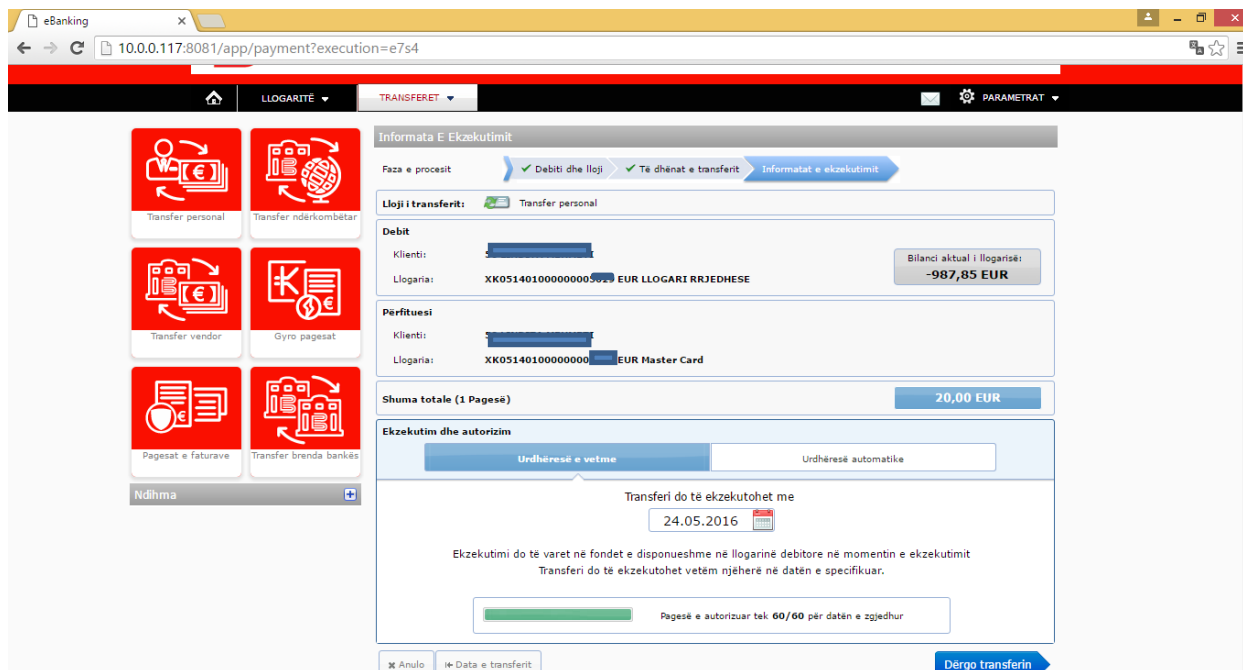
Në fushën llogaria duhet të përzgjidhni llogarinë në të cilën dëshironi të transferoni mjete.

Në fushën vlera duhet të shënoni shumën që dëshironi ta transferoni.

Në fushën arsyeja duhet të shënoni arsyen pse po e inicioni transferin.



Pas plotësimit të fushave të cekura më lartë, për të vazhduar me procesimin e transferit personal, klikoni opsionin **vazhdo** dhe paraqitet dritarja si në vijim:

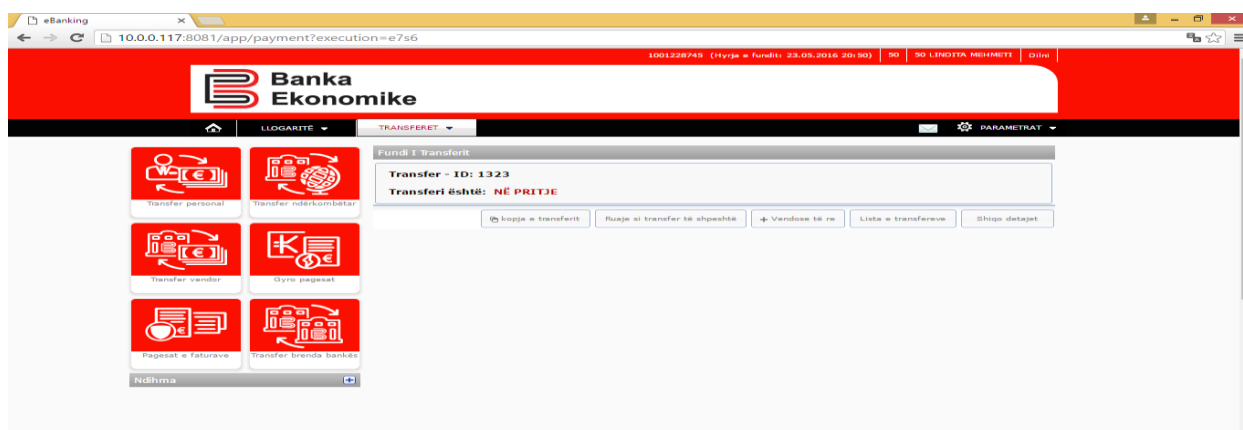


Ende keni mundësi të ndryshoni pagesën:

- Mund ta anulojmë, duke klikuar në butonin **X Anulo**, por mund të kryejmë edhe veprime si:
- Mund ta regjistrojmë si transfer të përhershëm duke klikuar në **urdhëresë e përhershme**,
- Mund ta përcaktojmë datën e debitimit të llogarisë.

Për të vazhduar procesimin e pagesës, kliko në butonin **dërgo pagesën** dhe pagesa do të procesohet në përputhje me kushtet e përgjithshme të bankës.

Pasi të klikoni butonin **dërgo pagesën**, transferi dërgohet për procesim të mëtutjeshëm nga sistemi i bankës dhe transferi merr statusin përkatës si në figurën më poshtë:



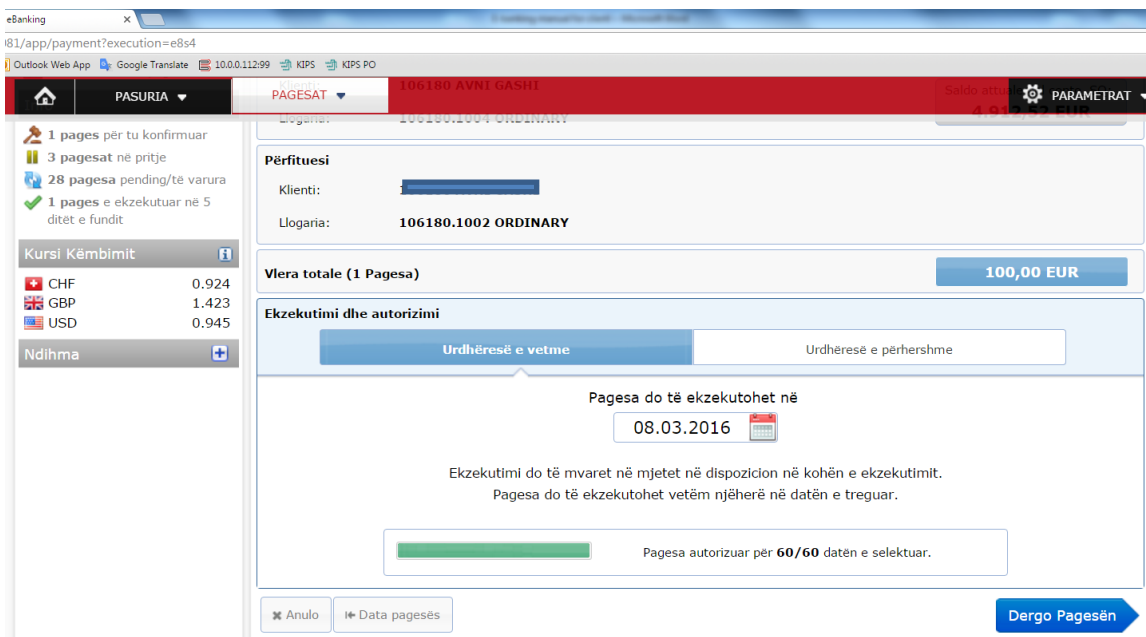
### 8.3. Transferi personal me kurs këmbimi

Transferi personal me kurs këmbimi mund të bëhet direkt në E-banking nga llogaria e juaj rrjedhëse EUR në njërin nga llogaritë rrjedhëse USD, CHF apo GBP dhe anasjelltas deri në vlerën EUR 9999 apo në vlerën ekuivalente të valutave tjera brenda afatit dhe kushteve të paracaktuara në kushtet e përgjithshme të bankës. Kur keni transfer me kurs këmbimi, kursi i blerjes/shitjes merret nga sistemi i bankës.

**Kursi i valutave të huaja aplikohet sipas datës së validimit të transaksionit!**

Procesi i regjistrimit është i njëjtë, vetëm llogaria pranuese është llogaria rrjedhëse e valutës së caktuar. Gjeni një shembull në dritaren më poshtë:

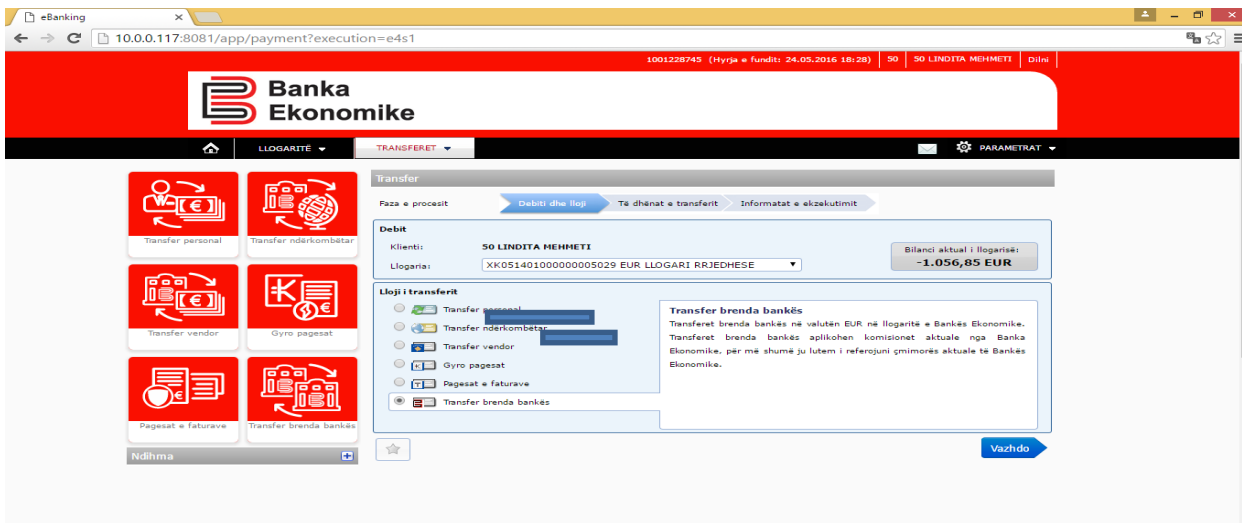




#### 8.4. Transferet brenda bankës

Transferet brenda klientëve të Bankës Ekonomike realizohen duke zgjedhur opsionin:

##### Transfer BEK

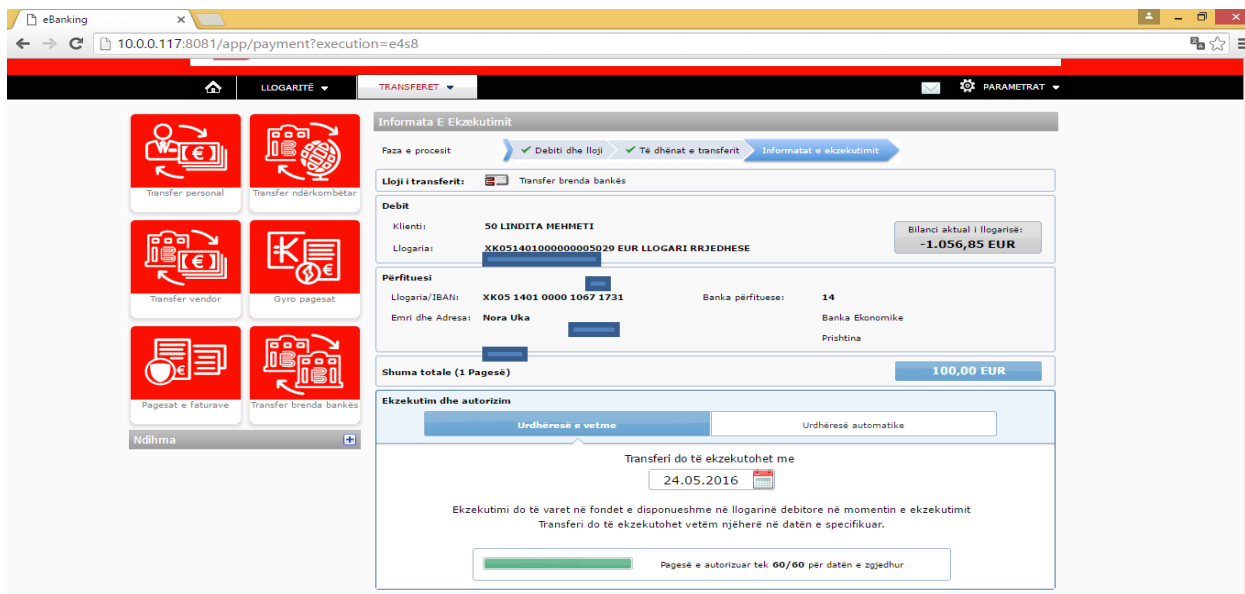


Tek fusha Llogaria/IBAN janë të paravendosura prefiksi: **XK0514**

Kodi **XK05** është kodi ndërkombëtar i llogarive bankare të Kosovës, ndërsa kodi **14** është kodi i të gjitha llogarive bankare të Bankës Ekonomike, dhe si e tillë, shifrat **XK0514** mbesin çdo herë të parashkruara tek fusha e llogarisë dhe prandaj ju duhet vetëm t'i shtoni edhe 14 shifrat e mbetura të llogarisë bankare të përfituesit që ka llogari në Bankën Ekonomike.



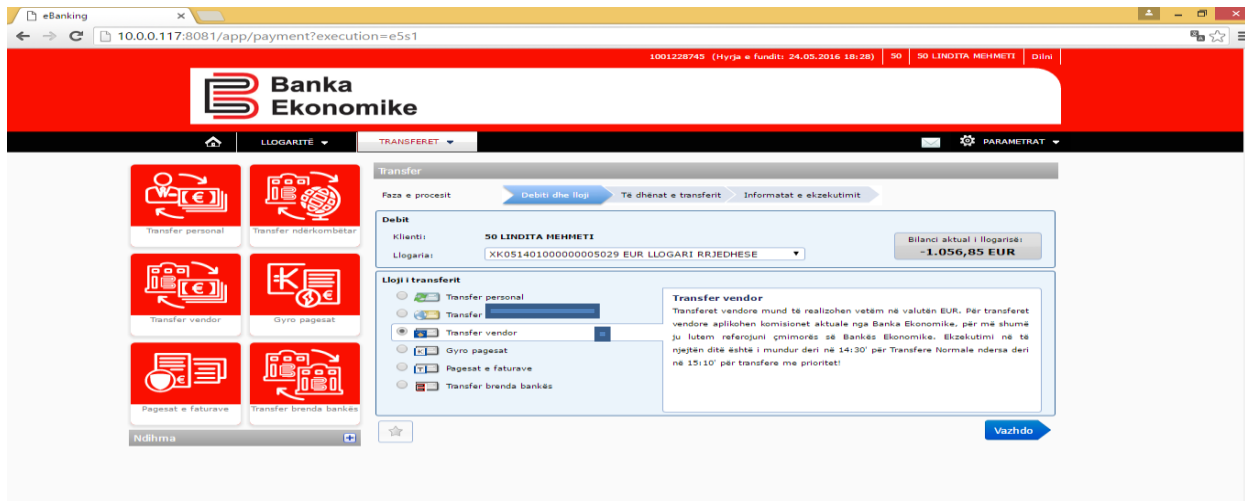




Për të konfirmuar pagesën klikoni butonin **dërgo pagesën** dhe pagesa do të procesohet në përputhje me kushtet e përgjithshme të Bankës.

## 8.5. Regjistrimi i transfereve për banka tjera në Kosovë

Për të realizuar një transfer për klientët që kanë llogari në njërën nga bankat tjera në Kosovë, duhet të përzgjidhni opsionin **transfer vendor** dhe pastaj klikoni në opsionin **vazhdo**:



Sikurse tek transferet tjera edhe këtu e keni mundësinë e përzgjedhjes së opsionit:

- **Pagesë e vetme** - e cila përdoret për regjistrimin e një transferi të vetëm,

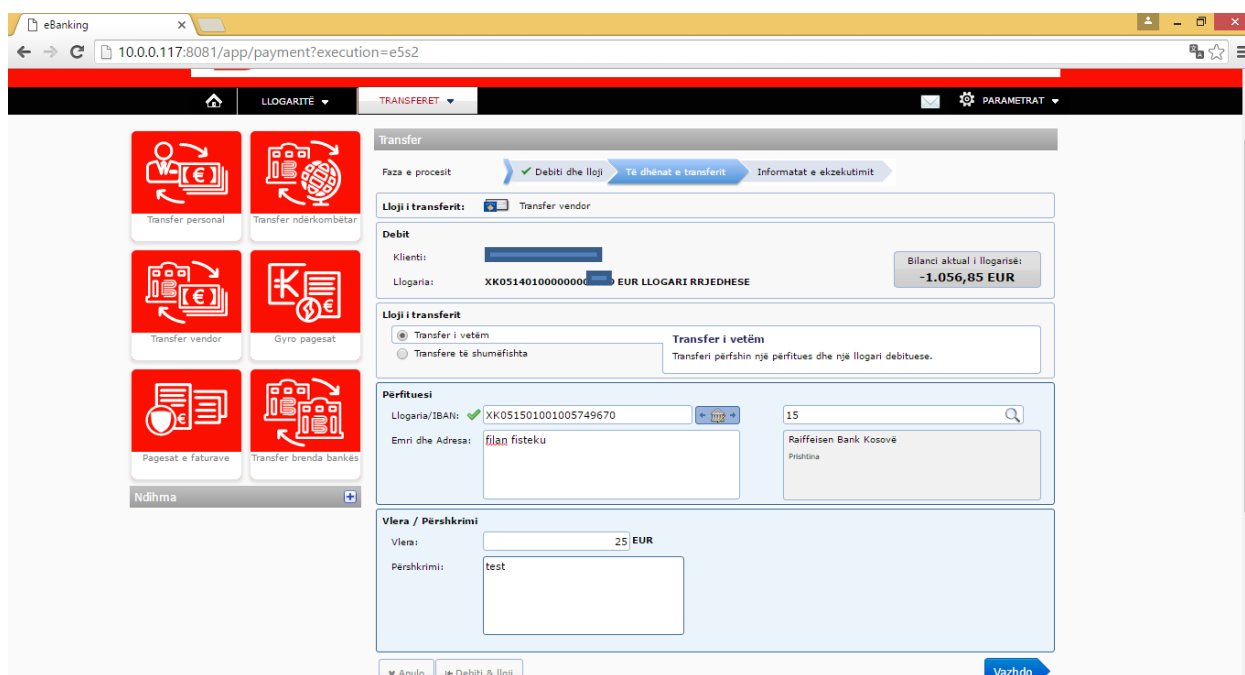
- **Pagesë e shumëfishtë** - e cila përdoret për regjistrimin e shumë transfereve. Ky opsion është shumë i përshtatshëm edhe për procesimin e pagave për banka tjera.

Në fushën **Llogaria/IBAN** <sup>2</sup> shënoni numrin e llogarisë së përfituesit dhe nëse llogaria është në rregull, banka e përfituesit paraqitet në mënyrë automatike.

Në fushën **vlëra** shënoni shumën që dëshironi ta transferoni.

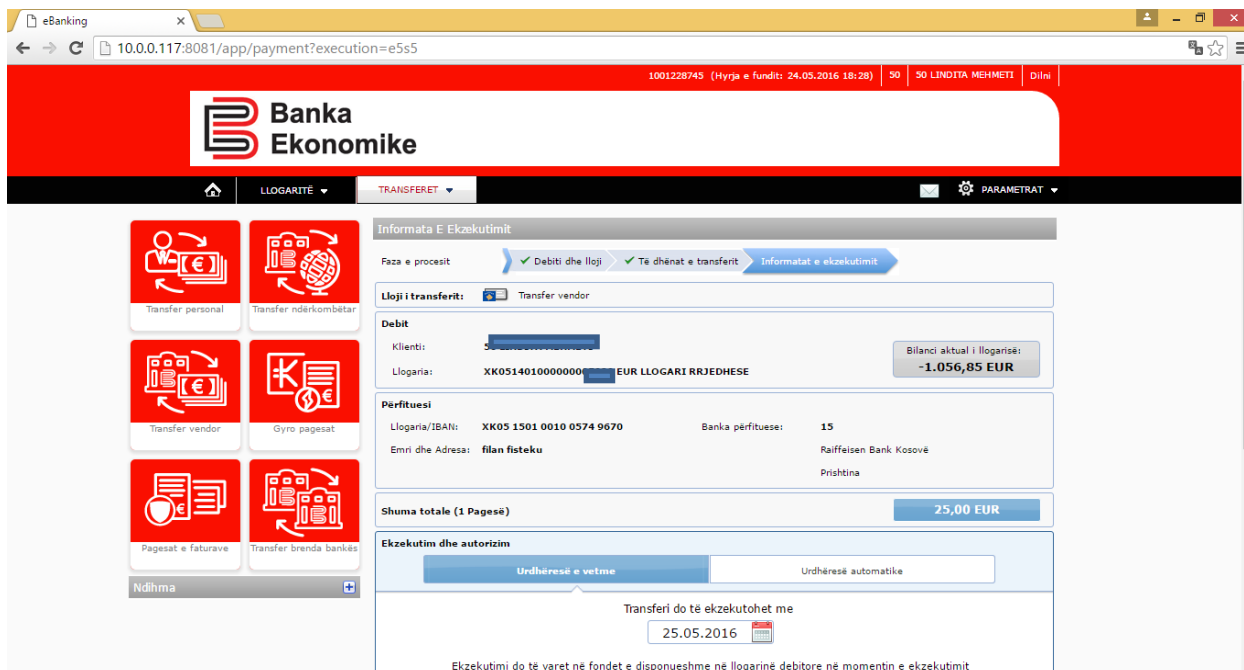
Në fushën **arsyeja** shënoni arsyen e pagesës.

Gjeni më poshtë një shembull të regjistrimit të transferit vendor:



Për të vazhduar me procesimin e transferit, klikoni butonin **vazhdo** dhe paraqitet dritarja në vijim:

<sup>2</sup> IBAN është shkurtesa nga Anglishtja për International Bank Account Number - IBAN. IBAN për Kosovë ka gjithsej 20 shifra. Para çdo llogarie bankare në Kosovë (16 shifrore) kur shtohet prefiksi XK05 shndërrohet në IBAN



Para se të dërgoni pagesën për procesim, keni mundësi të përcaktoni prioritetin e pagesës

duke zgjedhur njëren nga opsionet, si: **prioritet normal** apo **prioritet i lartë**.<sup>3</sup>

Për të konfirmuar pagesën për procesim duhet të klikoni butonin dërgo pagesën dhe pagesa procesohet në përputhje me kushtet e përgjithshme të bankës për pagesat vendore.

## 8.6. Regjistrimi i transferit ndërkombëtar

### 8.6.1. Informatat e përgjithshme

Për të realizuar një transfer ndërkombëtar, para se të filloni regjistrimin në platformën E-banking, ju duhet të siguroni informatat e nevojshme, si:

- Emrin e përfituesit (emrin e kompanisë në rast se është kompani),
- Adresën e përfituesit,
- Numrin e llogarisë së përfituesit apo IBAN-in,<sup>4</sup>

<sup>3</sup> **Prioritet normal** - janë të gjitha pagesat të cilat procesohen sipas sesioneve të BQK-së

**Prioritet i lartë** - janë pagesat individuale që procesohen brenda 15 minutave, nëse plotësohen kushtet e përgjithshme të bankës, duke përfshirë afatin e pranimit (çdo ditë pune deri në 15:10').

<sup>4</sup> **IBAN** (International Bank Account Number) është numri i llogarisë bankare që fillon me dy shkronjat e kodit të shtetit ku klienti ka llogari. Të gjitha vendet e Evropës, duke përfshirë edhe Kosovën, i kanë standardizuar numrat e llogarive bankare në IBAN, por ka edhe vende tjera jashtë Evropës që i kanë standardizuar numrat e llogarive. Megjithatë, ende ka vende që nuk i kanë standardizuar numrat e

- SWIFT kodin e bankës së përfituesit,<sup>5</sup>
- Arsyen e pagesës,
- Llojin e provizionit ( SHA/BEN/OUR),<sup>6</sup>
- ITRS kodin e BQK-së,<sup>7</sup>
- Nëse pagesa bazohet në dokument të pagueshëm,<sup>8</sup>

#### 8.6.2. Regjistrimi i transferit ndërkombëtar në E-banking

Për të regjistruar një transfer ndërkombëtar duhet të klikoni butonin **“TRANSFERET”**, pastaj klikoni opsionin **“regjistro transferin”**, ku iu paraqiten të gjitha llojet e transfereve, duke përfshirë edhe ato ndërkombëtare, klikoni opsionin **“transferet ndërkombëtare.”**

---

llogarive në IBAN, si p.sh. Kina dhe Amerika. Nëse e keni vetëm numrin e llogarisë së përfituesit, sistemi iu kërkon që të konfirmoni se klienti nuk ka IBAN dhe mund të vazhdoni regjistrimin e transferit.

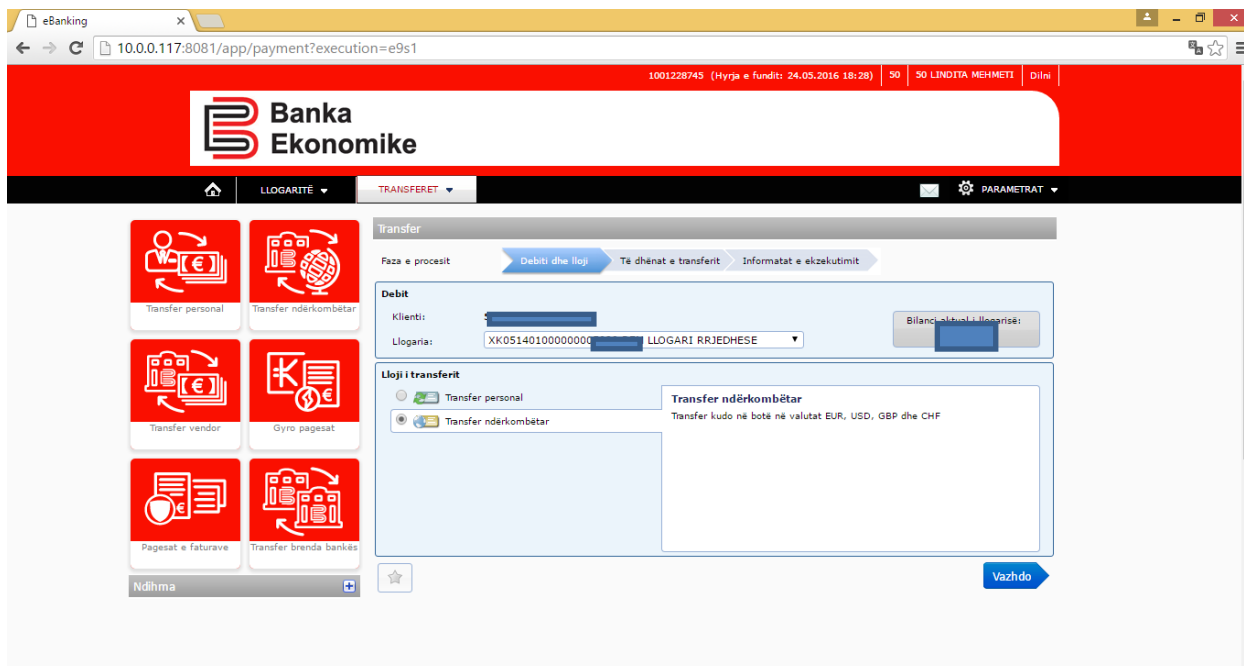
<sup>5</sup> **SWIFT** kodi apo BIC kodi i bankës së përfituesit përbëhet nga 8 ose 11 karaktere: nëse i keni vetëm 8 karaktere të bankës së përfituesit, tri karakteret e fundit i shënoni me XXX, përndryshe nëse nuk e plotëson këtë kriter, SWIFT kodi i bankës së përfituesit është gabim!

<sup>6</sup> Janë tri lloje të shpenzimeve dhe ju duhet ta zgjidhni njërin opsion, varësisht se si jeni dakorduar me përfituesin:

**SHA/BEN**- është rasti kur ju i mbulonit vetëm shpenzimet e Bankës Urdhëruese – Bankës Ekonomike, **OUR**- është rasti kur ju i merrni përsipër të gjitha shpenzimet e bankave të ndërlidhura me transferin

<sup>7</sup> **ITRS**- janë kodet e Bankës Qendrore që kërkohen të vendosen për secilin transfer ndërkombëtar dhe ju duhet ta përzgjidhni kodin që e përshkruan më së miri arsyen e pagesës!

<sup>8</sup> Nëse pagesa bazohet në dokument të pagueshëm, faturë apo kontratë, duhet të cekni me PO ose JO; nëse përgjigja është PO, vazhdoni me plotësimin e të dhënave, si: referencën e dokumentit, shumën e cekur në dokument, datën e dokumentit.




The screenshot shows the eBanking interface for Banka Ekonomike. The top navigation bar includes the bank's logo and name. Below it, a menu bar shows 'LLOGARITË' and 'TRANSFERET'. The main content area is titled 'Transfer' and contains a sidebar with icons for various transfer types: 'Transfer personal', 'Transfer ndërkombëtar', 'Transfer vendor', 'Gyro pagesat', 'Pagesat e faturave', and 'Transfer brenda bankës'. The main panel shows the 'Debit' section with fields for 'Klienti', 'Llogaria' (containing 'XK05140100000000'), and 'LLOGARI RRJEDHESE'. There is a 'Bilanci i llogarisë' field. Below this, the 'Lloji i transferit' section has radio buttons for 'Transfer personal' and 'Transfer ndërkombëtar'. The 'Transfer ndërkombëtar' section has a description: 'Transfer kudo në botë në valutat EUR, USD, GBP dhe CHF'. A 'Vazhdo' button is at the bottom right.

Për të vazhduar me regjistrimin e transferit, klikoni opsionin **vazhdo**, ku paraqiten llogaritë e hapura rrjedhëse EUR/USD/GBP dhe CHF dhe ju duhet të përzgjidhni llogarinë tuaj rrjedhëse nga e cila do të debitojeni për shumën e transferit dhe komisionit bankar.

Tek fusha **Llogaria/IBAN** kërkohet të shënohet numri i llogarisë së përfituesit apo IBAN-i.

Tek fusha **kërko bankën** duhet të shënoni SWIFT kodin e bankës së përfituesit me 8 ose 11 karaktere dhe të klikoni butonin për të kërkuar:



A search bar with the placeholder text 'Kërko banka ...' and a magnifying glass icon on the right.

Tek fusha **vlëra** duhet ta shënoni shumën që dëshironi ta transferoni.

Tek fusha **arsyeja** duhet të shënoni arsyen e pagesës.

Tek fusha **shpenzimet** duhet të përcaktoni njërin lloj të shpenzimeve (SHA/OUR/BEN).

Tek fusha **ITRS Code** duhet ta përzgjidhni kodin që i përgjigjet më së shumti natyrës së pagesës.

Tek fusha **dokument i pagueshëm**,

Shembull i regjistrimit të transferit ndërkombëtar:

eBanking

← → ↺ 10.0.0.117:8081/app/payment?execution=e9s2 🔍 📄 ☰

LLOGARITË ▾  
TRANSFERET ▾PARAMETRAT ▾

Transfer personal

Transfer ndërkombëtar

Transfer vendosur

Gjyko pagimeve

Pagimet e faturave

Transfer brenda bankës

Ndihma +

**Lloji i transferit:** Transfer ndërkombëtar

**Debit**  
Klienti: ██████████  
Llogaria: XK0514010000000000███ EUR LLOGARI RUJEDHESE  
Balanci aktual i llogaris: 9.862,14 EUR

**Lloji i transferit**  
☒ Transfer i vetëm  
☐ Transfere të shumfishta  
**Transfer i vetëm**  
Transferti përfshin një përfitues dhe një llogari debitoruese.

**Përfituesi**  
Ulogaria/BAN: IT69N0103040021000000235648 PASCITM1NB6  
Emri dhe Adresa: Banca Cassella ITALY  
BANCA MONTE DEI PASCHI DI SIENA S  
PRESSO C.I.S. CENTRO INGRESSO SVILUPPO ROMA

**Vlera / Përshtirimi**  
Vlera: 1006.41 EUR  
Përshtirimi: PROFORMA N.73789

**Dokumenti i pagueshmë:**  
Referenca: 123456  
Shuma: 10000  
Data: 18.05.2016

**ITRS Code:**  
110 - Avanset e pagura per importin e mallrave  
IT - ITALY

**Spendimet:** SHA

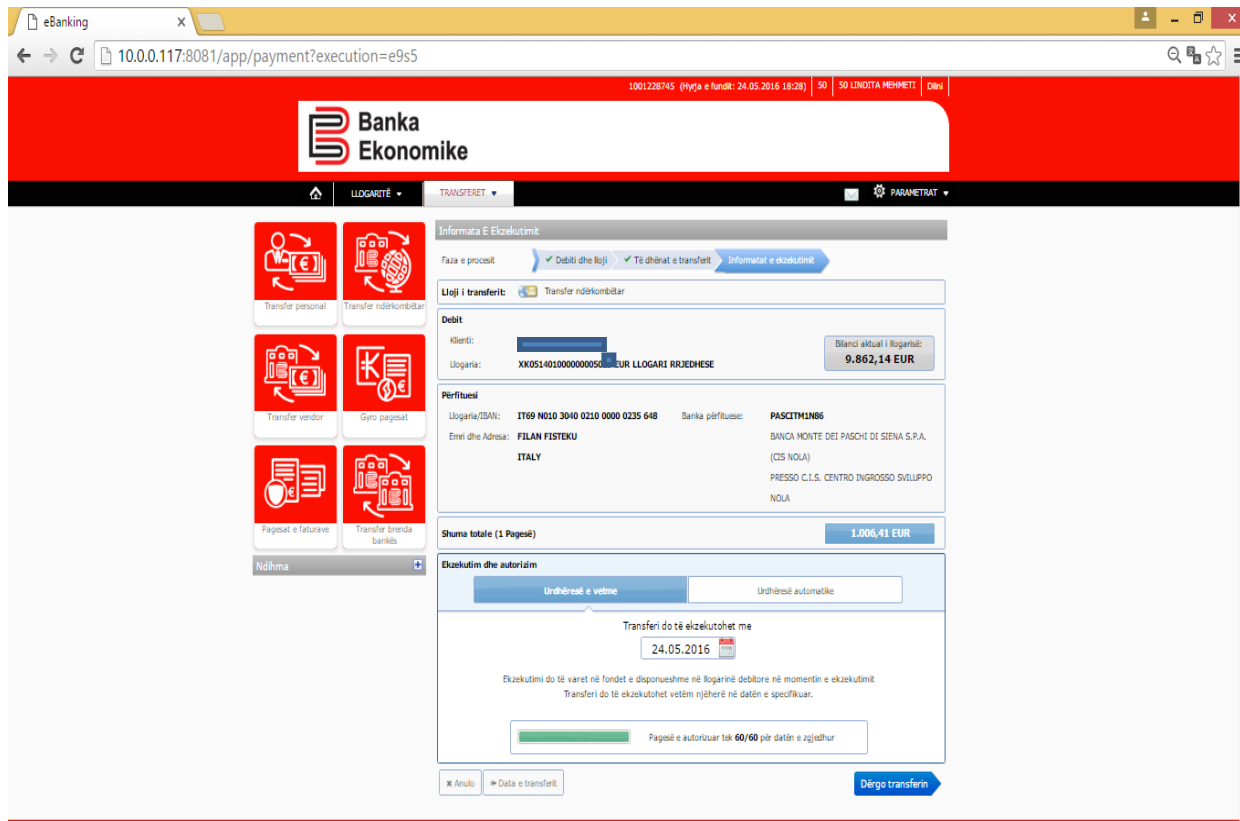
Anullo Debiti & Itoj Vazhdo

Pas plotësimit të këtyre fushave duhet të vazhdoni duke klikuar butonin **vazhdo** dhe paraqitet dritarja në vijim:

Në rast se llogaria e përfituesit nuk është IBAN, paraqitet mesazhi si në vijim:

**Ka paralajmërimë të rëndësishme në lidhje me fushën e futur.  
Të vazhdohet me pranimin ose korrigjimin e fushave.**

Për të pranuar regjistrimin e pagesës, klikoni butonin **prano** dhe hapet dritarja në vijim:



The screenshot shows the 'Informata E Ekzekutimit' (Execution Information) screen in the Banka Ekonomike eBanking system. The interface includes a sidebar with icons for various services like 'Transferi personal', 'Transferi ndërkombëtar', 'Transferi vendor', 'Gjyko pagesat', 'Pagesat e faturave', and 'Transferi brenda bankës'. The main content area displays the following information:

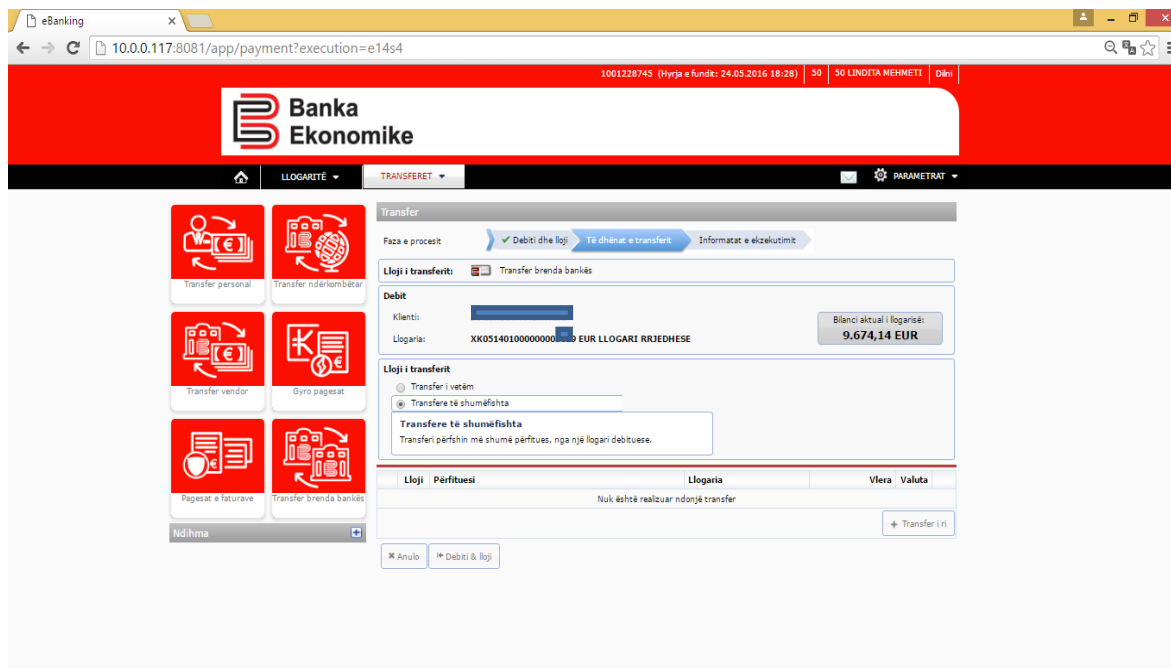
- Informata E Ekzekutimit:** Faza e procesit: Debiti dhe llogji, Të dhënat e transferit, Informatat e ekzekutimit.
- Lloji i transferit:** Transferi ndërkombëtar.
- Debit:** Klienti: [redacted], Llogari: XX0514010000000000 EUR LLOGARI RRJEDHIE, Bilanci aktual i llogarit: 9,862,14 EUR.
- Përfutuesi:** Llogaria/BANI: IT69 N010 3010 0210 0000 0235 648, Banka përfutuese: PASCTM1N06, Emri dhe Adresa: FILAN FISTEKU, ITALY, BANCA MONTE DEI PASCHI DI SIENA S.P.A. (CIS NOLA), PRESSO C.I.S. CENTRO INGROSSO SVILUPPO NOLA.
- Shuma totale (1 Pagesë):** 1,006,41 EUR.
- Ekzekutim dhe autorizim:** Udhërsë e vetme, Udhërsë automatike. Transferi do të ekzekutohet më 24.05.2016. Ekzekutimi do të varë në fondet e disponueshme në llogarinë debitore në momentin e ekzekutimit. Transferi do të ekzekutohet vetëm njëherë në datën e specifikuar. Pagesë e autorizuar tek 60/60 për datën e zjedhur.
- Buttons:** Anulo, Data e transferit, Dërgo transferin.

Për ta dërguar pagesën për procesim të mëtutjeshëm në bankë, klikoni opsionin **dërgo transferin** dhe transferi do të procesohet në përputhje me kushtet e përgjithshme të Bankës Ekonomike.

Nëse dëshironi ta anuloni regjistrimin e pagesës, klikoni tek opsioni **anulo**.

## 8.7. Pagesat e shumëfishta

Nëse keni më shumë se një pagesë (për klient brenda Bankës Ekonomike, për klient për banka tjera në Kosovë apo edhe për transfere ndërkombëtare) mund të përdorim opsionin **pagesa të shumëfishta** dhe na lejon që të regjistrojmë më shumë se një transfer njëherësh:



1001228745 (Njyra e fonde: 24.05.2016 18:28) | 50 | 50 LINDITA MEHMETI | Dëni

**Banka Ekonomike**

LLOGARITË TRANSFERET PARAMETRAT

Transfer

Faza e procesit: Debiti dhe llogji Të dhënat e transferit Informatat e elikutimit

Lloji i transferit: Transfer brenda bankës

Debit

Klienti: [Redacted]

Llogaria: XK0514010000000000 EUR LLOGARI RRJEDHESE Bilanci aktual i llogarisë: 9.674,14 EUR

Lloji i transferit

Transfer i vetëm  
Transfer të shumëfajta

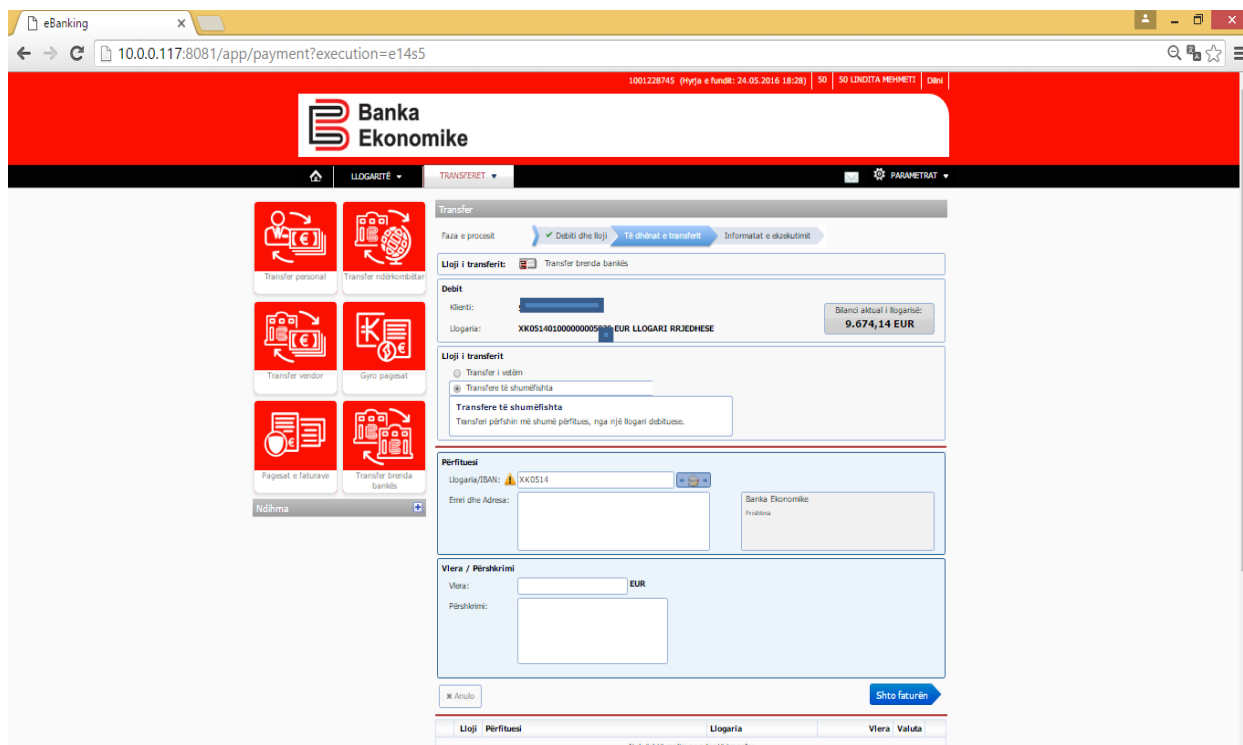
Transfer të shumëfajta  
Transferi përfshin më shumë përfutur, nga një llogari debituose.

Lloji	Përfuturi	Llogaria	Vlera	Valuta
Nuk është realizuar ndonjë transfer				

+ Transfer i ri

Anulo Debiti & llogji

Për të vazhduar me regjistrimin e transferit, klikoni butonin **+transfer i ri** dhe paraqiten fushat për plotësimin e transferit përkatës, në këtë rast të transferit për klientë brenda Bankës Ekonomike:



1001228745 (Njyra e fonde: 24.05.2016 18:28) | 50 | 50 LINDITA MEHMETI | Dëni

**Banka Ekonomike**

LLOGARITË TRANSFERET PARAMETRAT

Transfer

Faza e procesit: Debiti dhe llogji Të dhënat e transferit Informatat e elikutimit

Lloji i transferit: Transfer brenda bankës

Debit

Klienti: [Redacted]

Llogaria: XK0514010000000000 EUR LLOGARI RRJEDHESE Bilanci aktual i llogarisë: 9.674,14 EUR

Lloji i transferit

Transfer i vetëm  
Transfer të shumëfajta

Transfer të shumëfajta  
Transferi përfshin më shumë përfutur, nga një llogari debituose.

Përfuturi

Llogaria/BAN: XK0514

Emri dhe Adresa: [Redacted] Banka Ekonomike Prishtine

Vlera / Përkrahimi

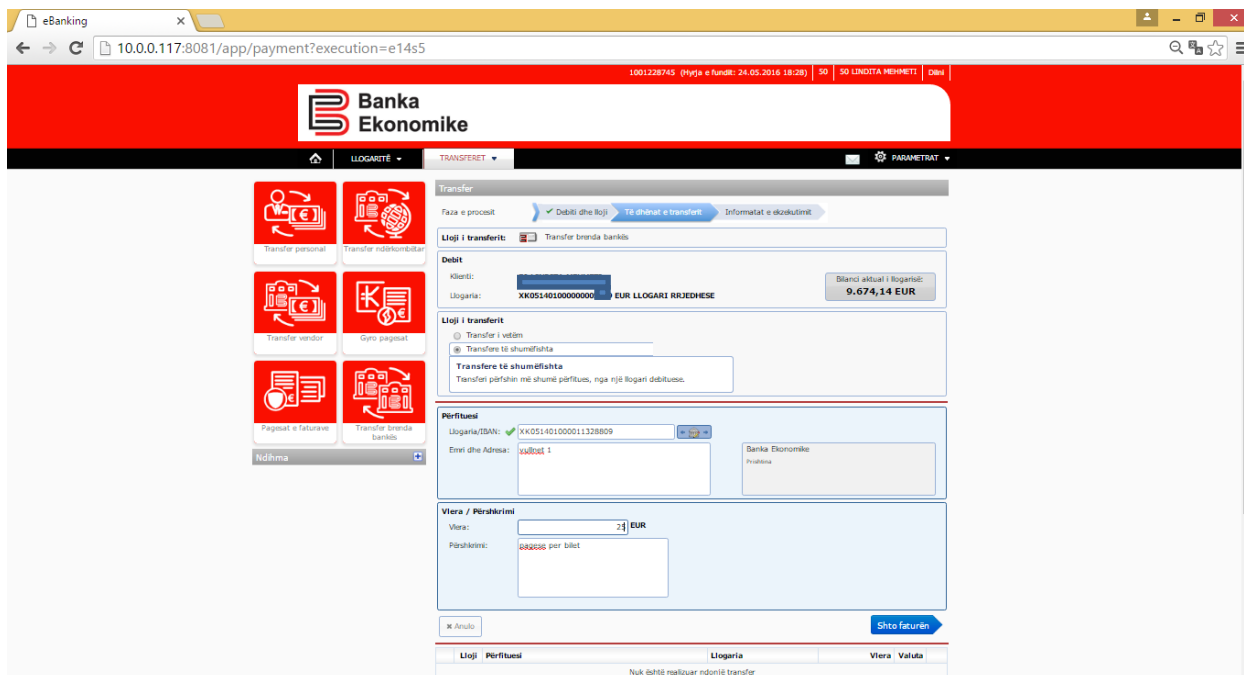
Vlera: [Redacted] EUR

Përkrahimi: [Redacted]

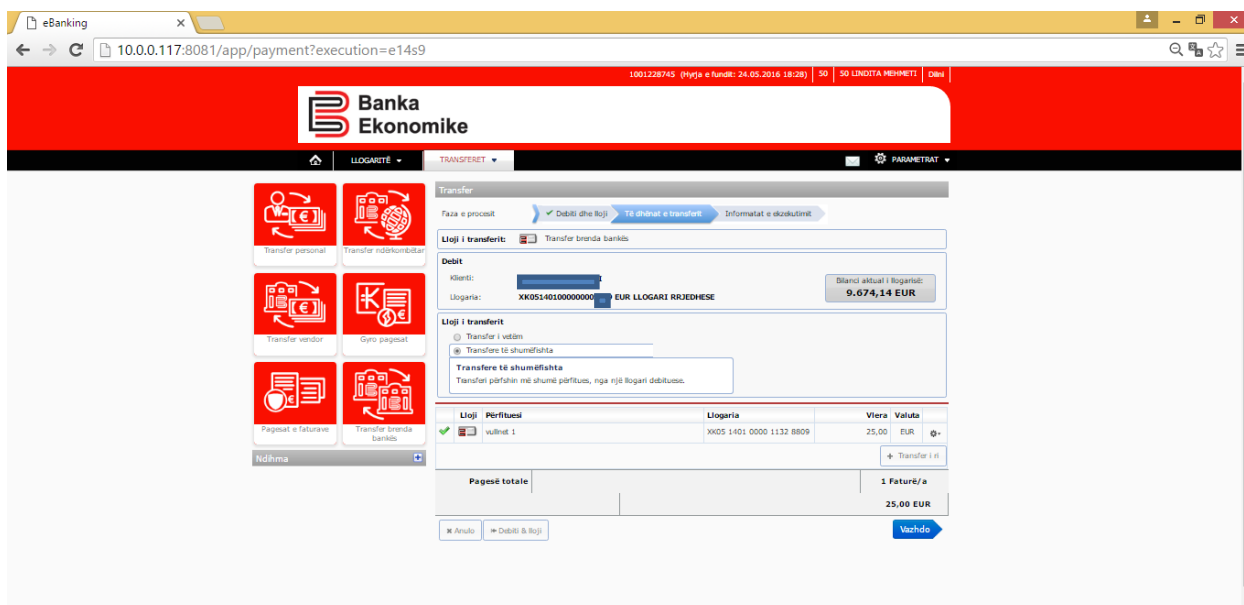
Anulo Shtro faturën

Lloji	Përfuturi	Llogaria	Vlera	Valuta
Nuk është realizuar ndonjë transfer				

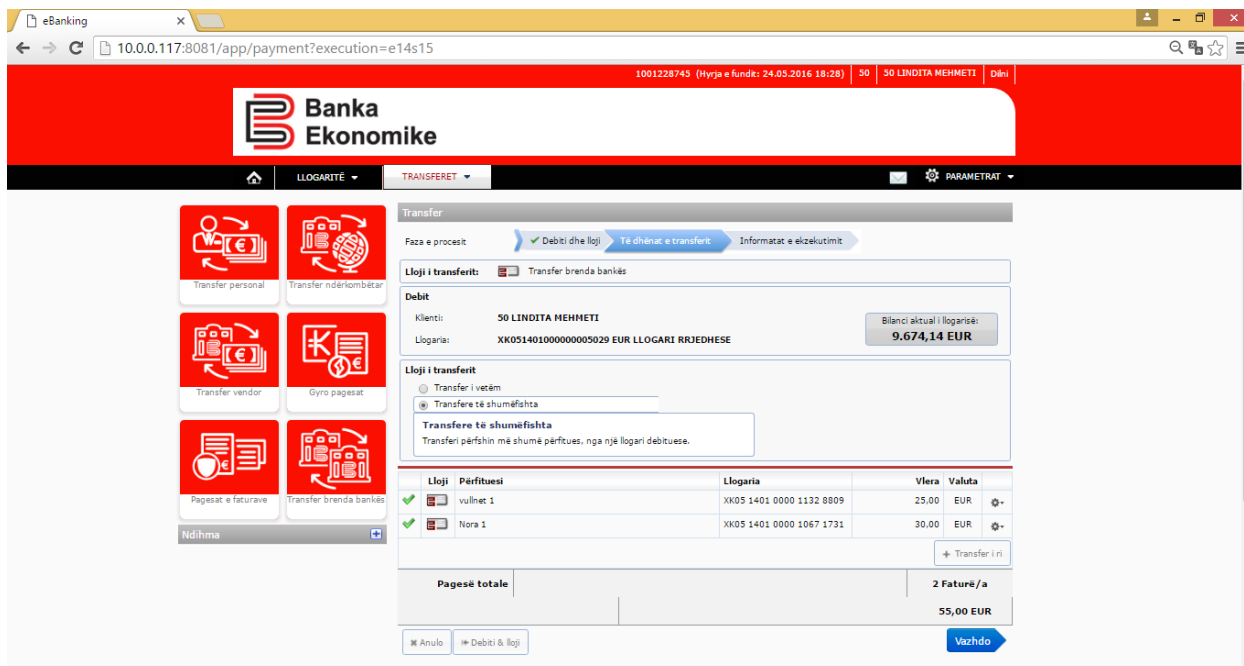




Për të vazhduar me plotësimin e pagesës, klikojmë në opsionin **shto faturën** dhe na paraqitet dritarja në vijim:



Për të vazhduar me regjistrimin e transferit të dytë, klikojmë në opsionin **transfer i ri** dhe na paraqitet dritarja e njëjtë për plotësim. Mund të vazhdojmë të shtojmë pagesa tjera, në bazë të këtij procesi, por në fund çdo herë duhet të vazhdojmë procesimin duke klikuar opsionin **vazhdo** dhe na paraqitet dritarja në vijim:



The screenshot shows the 'TRANSFERET' (Transfers) section of the eBanking interface. On the left, there are icons for various transfer types: Transfer personal, Transfer ndërkombëtar, Transfer vendor, Gyro pagesat, Pagesat e faturave, and Transfer brenda bankës. The main area displays the 'Transfer' process with a progress bar indicating 'Faza e procesit' (Processing phase) and 'Debiti dhe llogji' (Debit and accounting). Below this, the 'Lloji i transferit' (Transfer type) is set to 'Transfer brenda bankës' (Intra-bank transfer). The 'Debit' section shows the client '50 LINDITA MEHMETI' and the account 'XK05140100000005029 EUR LLOGARI RRJEDHESE'. The 'Lloji i transferit' (Transfer type) is set to 'Transfer i vetëm' (Single transfer). The 'Transfer të shumëfishta' (Multiple transfers) section shows a table of transfers:

Lloji	Përfutuesi	Llogaria	Vlera	Valuta
✓	vullnet 1	XX05 1401 0000 1132 8809	25.00	EUR
✓	Nora 1	XX05 1401 0000 1067 1731	30.00	EUR

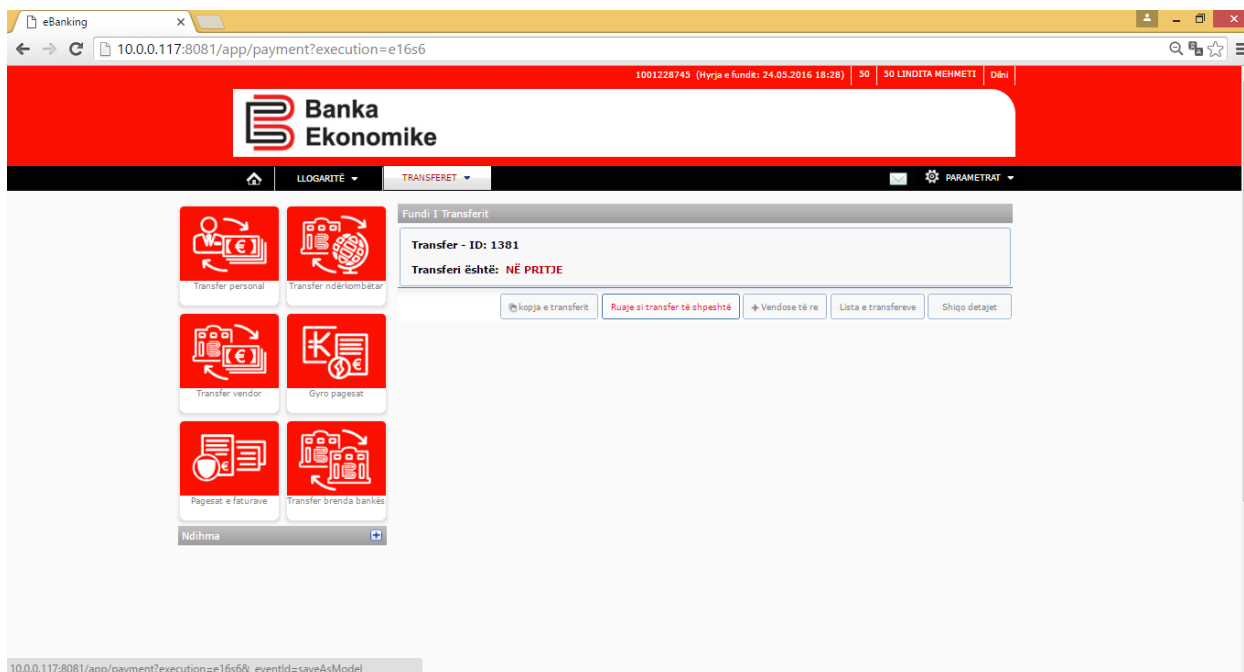
The total amount is 55.00 EUR. The 'Vazhdo' (Continue) button is visible at the bottom right.

Për të procesuar pagesat e shumëfishta, klikoni butonin **vazhdo** dhe pagesat do të procesohen, në përputhje me kushtet e përgjithshme të bankës. E njëjta procedurë vlen edhe për pagesat vendore dhe ndërkombëtare!

## 8.8. Krijimi dhe ruajtja e transferit të shpeshtë

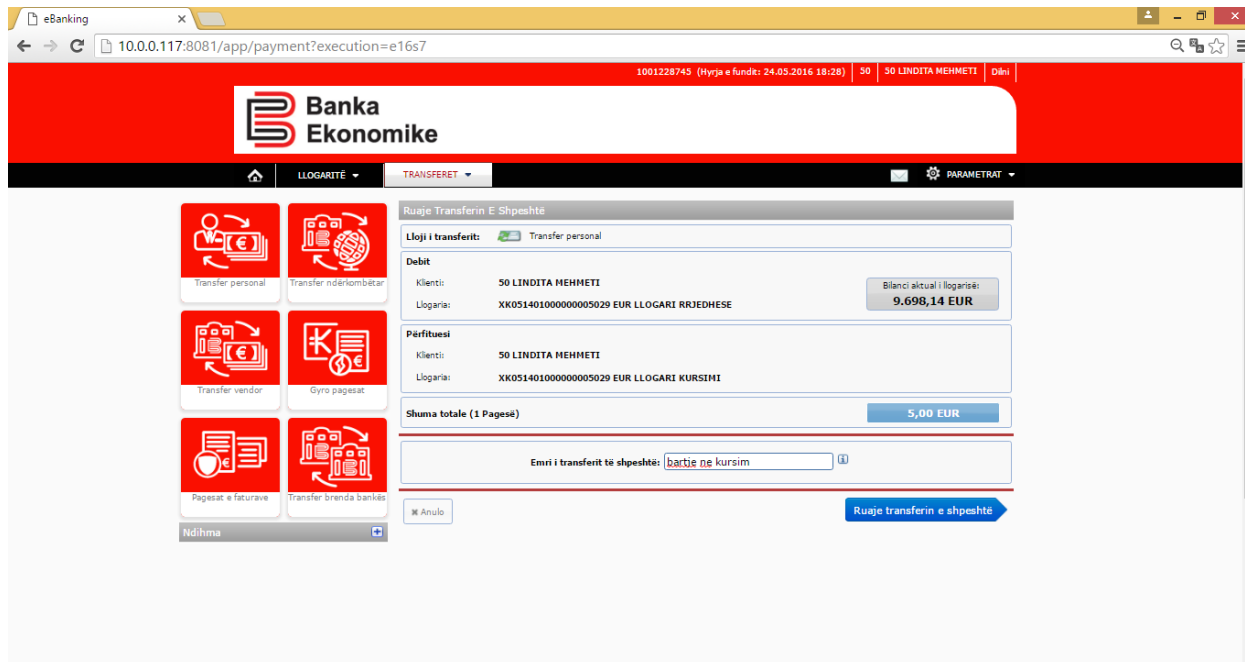
Platforma E-banking iu mundëson që të krijoni shabllone të transfereve të ndryshme për t'i menaxhuar më lehtë dhe më shpejt transferet tuaja.

Pas regjistrimit të cilit do transfer, ju mund ta ruani si **shabllon**, si në dritaren në vijim:



The screenshot shows the 'Fundi i Transferit' (End of Transfer) screen. The 'Transfer - ID: 1381' is displayed. The status is 'Transferi është: NË PRITJE' (Transfer is: ON HOLD). Below this, there are buttons for 'Kopja e transferit' (Copy transfer), 'Ruaje si transfer të shpeshtë' (Save as frequent transfer), 'Vendose të re' (Set new), 'Lista e transfereve' (List of transfers), and 'Shiqo detajet' (View details). The left sidebar shows the same transfer type icons as the previous screenshot.

Pasi të klikoni **ruaje transferin e shpeshtë**, paraqitet dritarja në vijim:

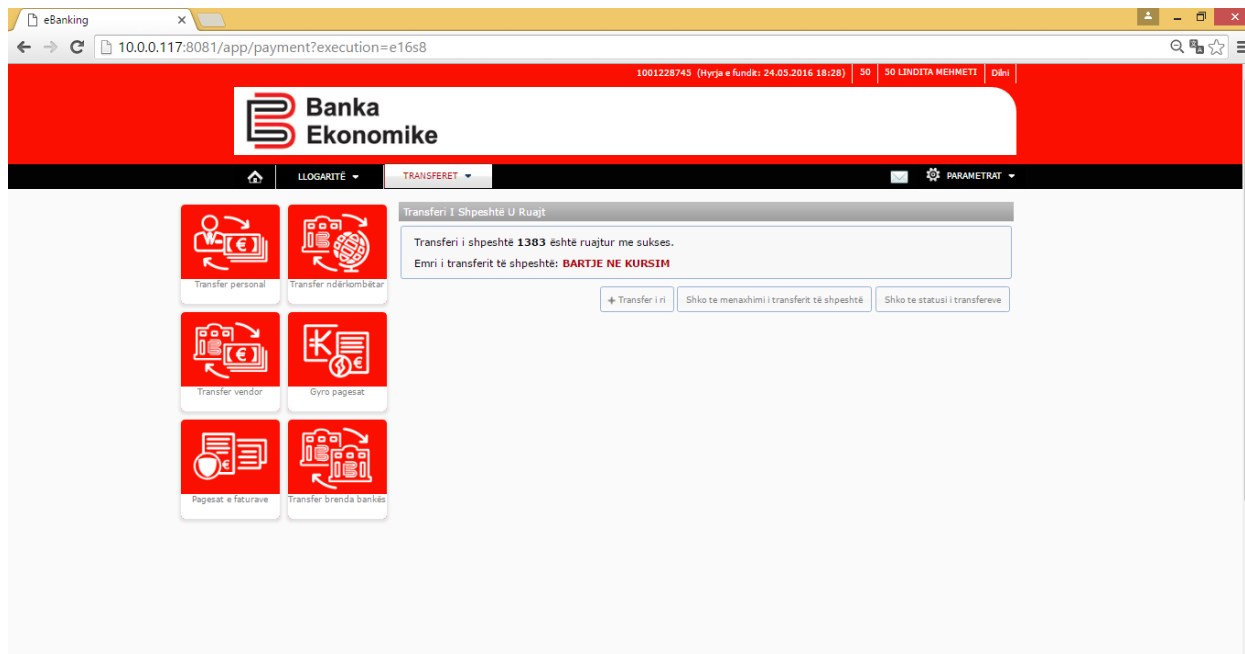


The screenshot shows the 'Ruaje Transferin E Shpeshtë' (Edit Recurring Transfer) window in the Banka Ekonomike eBanking interface. The window is titled 'Ruaje Transferin E Shpeshtë' and contains the following information:

- Lloji i transferit:** Transfer personal
- Debit:**
  - Klienti: 50 LINDITA MEHMETI
  - Llogaria: XK05140100000005029 EUR LLOGARI RKJEDHESE
  - Bilanci aktual i llogarisë: 9.698,14 EUR
- Përfutuesi:**
  - Klienti: 50 LINDITA MEHMETI
  - Llogaria: XK05140100000005029 EUR LLOGARI KURSIMI
- Shuma totale (1 Pagesë):** 5,00 EUR
- Emri i transferit të shpeshtë:** bartje ne kursim
- Buttons:** Anulo, Ruaje transferin e shpeshtë

Tek fusha **emri i transferit të shpeshtë** mund të vendosni emrin e transferit për përdorim më të lehtë.

Për të ruajtur shabllonin e transferit, klikoni butonin **ruaje transferin e shpeshtë** dhe do të paraqitet dritarja në vijim ku iu informon se është ruajtur me sukses.

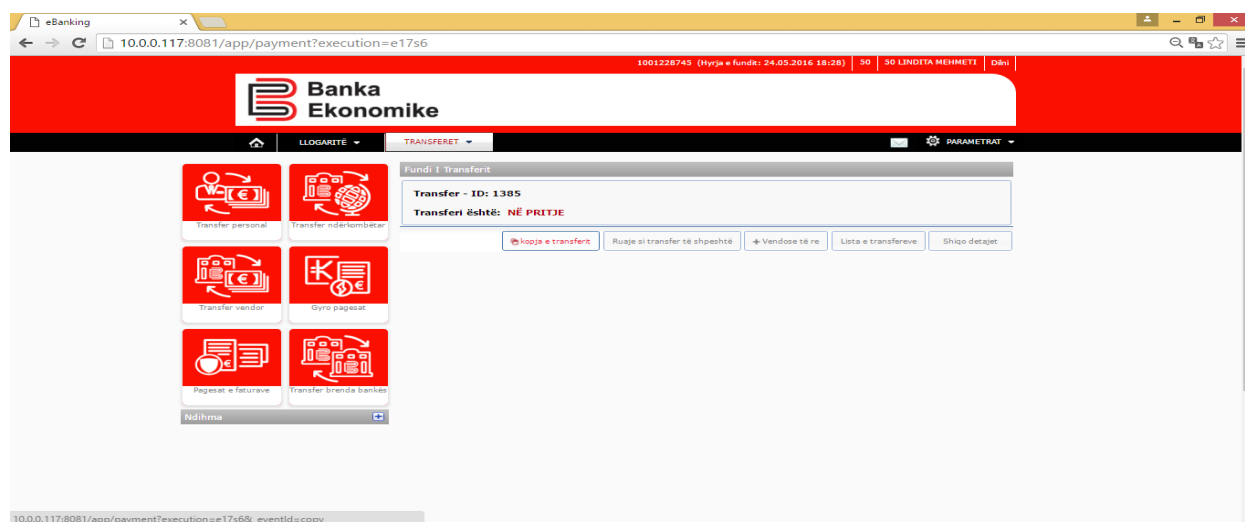


The screenshot shows the 'Transferi I Shpeshtë U Ruajt' (Recurring Transfer Saved) confirmation window in the Banka Ekonomike eBanking interface. The window is titled 'Transferi I Shpeshtë U Ruajt' and contains the following information:

- Transferi i shpeshtë 1383 është ruajtur me sukses.**
- Emri i transferit të shpeshtë: BARTJE NE KURSIM**
- Buttons:** Transfer i ri, Shiko te menaxhimi i transferit të shpeshtë, Shiko te statusi i transferëve

## 8.9. Kopja e transferit

Platforma E-banking ju mundëson që të kopjoni transferet e ndryshme, duke iu mundësuar shfrytëzimin e të dhënave të njëjta të përfituesit. Mirëpo, duhet të keni kujdes sepse mund ta dërgoni transferin me të dhëna komplet të njëjta edhe njëherë. Kur ta shfrytëzoni këtë opsion, kontrolloni të gjitha fushat, sidomos fushën e vlerës së transferit dhe fushën e arsyes së transferit!



Pasi të klikoni butonin kopja e transferit, paraqiten komplet të dhënat e transferit paraprak, të cilat keni mundësi t'i ndryshoni sipas rastit dhe vazhdoni procesimin e transferit përkatës, siç janë përshkruar më lartë.

## 9. Regjistrimi i faturave KOS GIRO

Disa kompani publike (KEDS, PTK, KUR, Dogana e Kosovës, etj.) dhe private (si kompanitë e sigurimeve) janë licencuar nga Banka Qendrore e Kosovës që të lëshojnë fatura në standardin Kos Giro. Forma dhe dizajni i faturave ndryshon nga njëra tjetra, por secila faturë Kos Giro duhet të përmbajë informatat kryesore, si:

- Emrin dhe mbiemrin (emrin e organizatës) e paguesit,
- Shifrën e konsumatorit,
- Shumën e pagesës,
- Referencën,
- Barcodin (për lexim automatik),
- Emrin e kompanisë që e ka lëshuar faturën,
- Numrin e llogarisë së kompanisë që e ka lëshuar faturën (në rast se ka më shumë se një llogari, si p.sh. KEDS).

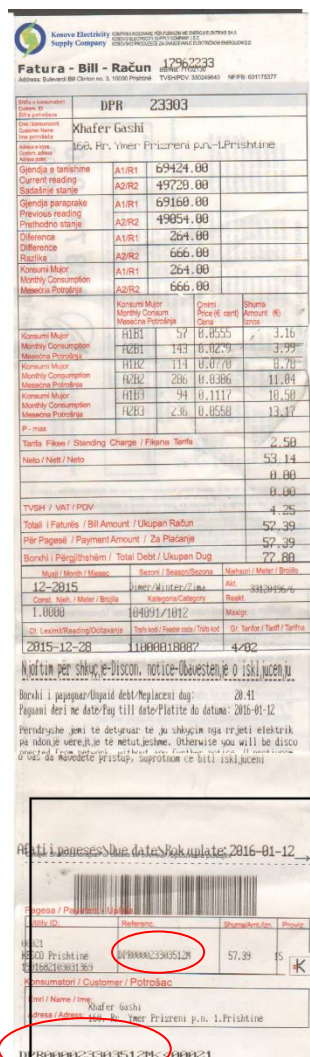
Procesimi i pagesave KOS Giro në E-banking bëhet duke i përdorur informatat standarde të cilat gjenden në faturën Kos Giro, si: shumën dhe numrin e referencës,

emrin dhe mbiemrin (emrin e kompanisë). Më poshtë i gjeni të sqaruara veçoritë kryesore të secilës faturë.

### 9.1. Pagesa e faturave KOS GIRO të lëshuara nga KESC

Kompania KESC-o (Kosovo Electricity Supply Company) është e autorizuar të lëshoj fatura Kos Giro për të gjithë njehsorët e rrymës elektrike në Kosovë, por kjo kompani është e ndarë në distrikte rajonale dhe faturat i lëshon sipas rajoneve; prandaj, duhet të keni kujdes se për cilin distrikt jeni duke e paguar faturën e rrymës.

Fatura e KESC-os duket si më poshtë, ndërsa në formën e zmadhuar gjenden informatat që iu duhen për ta procesuar pagesën KOS Giro:



**Kosovo Electricity Supply Company**  
Fatura - Bill - Račun 12962233  
Address: Bulvari 98 Prizreni p.n. 1, 1000-Prishtine TVSHEDV 33024940 NP-FR 00175077

**DPR 23303**  
**Khafer Gashi**  
168. Rr. Ymer Prizreni p.n. 1-Prishtine

Qëndra e tashme / Current reading	A1/R1	69424.00
Qëndra e mëparshme / Previous reading	A2/R2	49054.00
Diferenca / Difference	A1/R1	204.00
Konsumi Mijor / Monthly Consumption	A2/R2	666.00


**Pagesa / Payment / Uplatja**

Utility ID	Reference	Shuma/Amt./zn.	Proviz
00021	DPR000023303512M	57.39	15

**Konsumatori / Customer / Potrošac**

Emri / Name / Ime: Khafer Gashi  
Adresa / Address: 168. Rr. Ymer Prizreni p.n. 1-Prishtine

**DPR000023303512M < 00021**



**Atfati i pagesës / Due date / Rok uplate: 2016-01-12**

**Pagesa / Payment / Uplatja**

Utility ID	Reference	Shuma/Amt./zn.	Proviz
00021	DPR000023303512M	57.39	15

**Konsumatori / Customer / Potrošac**

Emri / Name / Ime: Khafer Gashi  
Adresa / Address: 168. Rr. Ymer Prizreni p.n. 1-Prishtine

**DPR000023303512M < 00021**

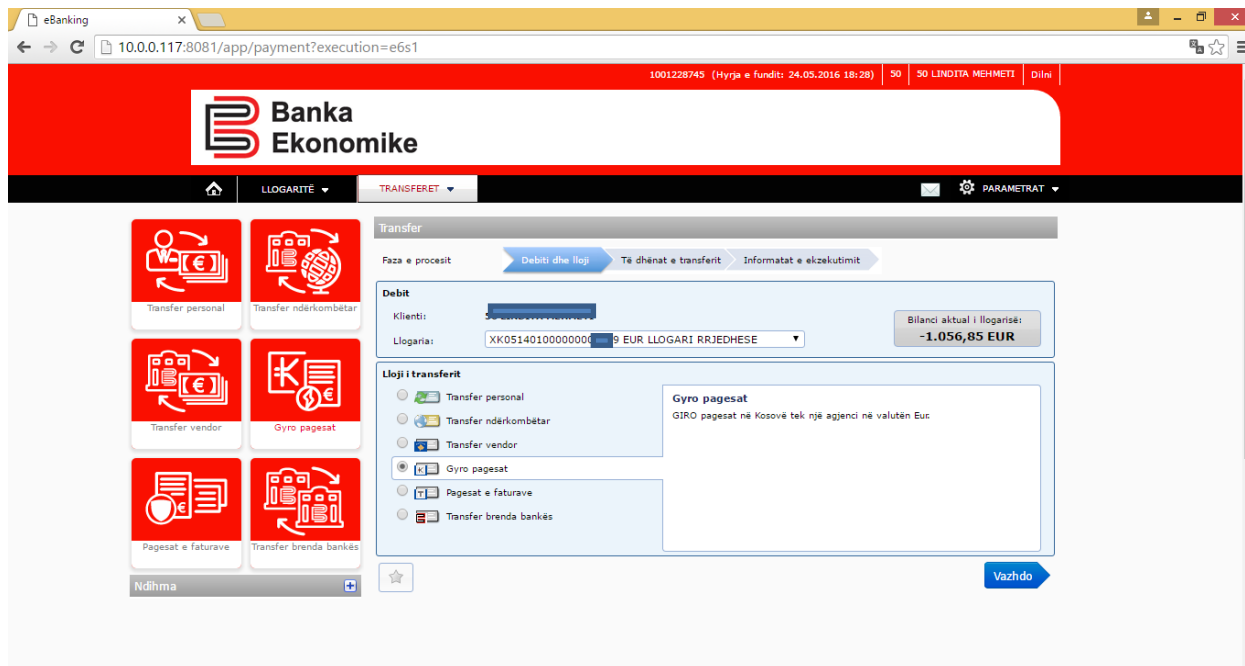
Tek fusha **utility ID** është emri i kompanisë dhe rajoni, ndërsa më poshtë është i shënuar edhe numri i llogarisë bankare të kompanisë përkatëse.

Tek fusha **reference** është e shënuar referenca 16 shifrore që ndërlidhet me debitorin (personin fizik apo kompaninë)

Tek fusha **shuma** është e shënuar shuma e përgjithshme e obligimit ndaj kompanisë.  
Në fund është ri-shënuar edhe njëherë referenca 16 shifrore e faturës KOS GIRO.

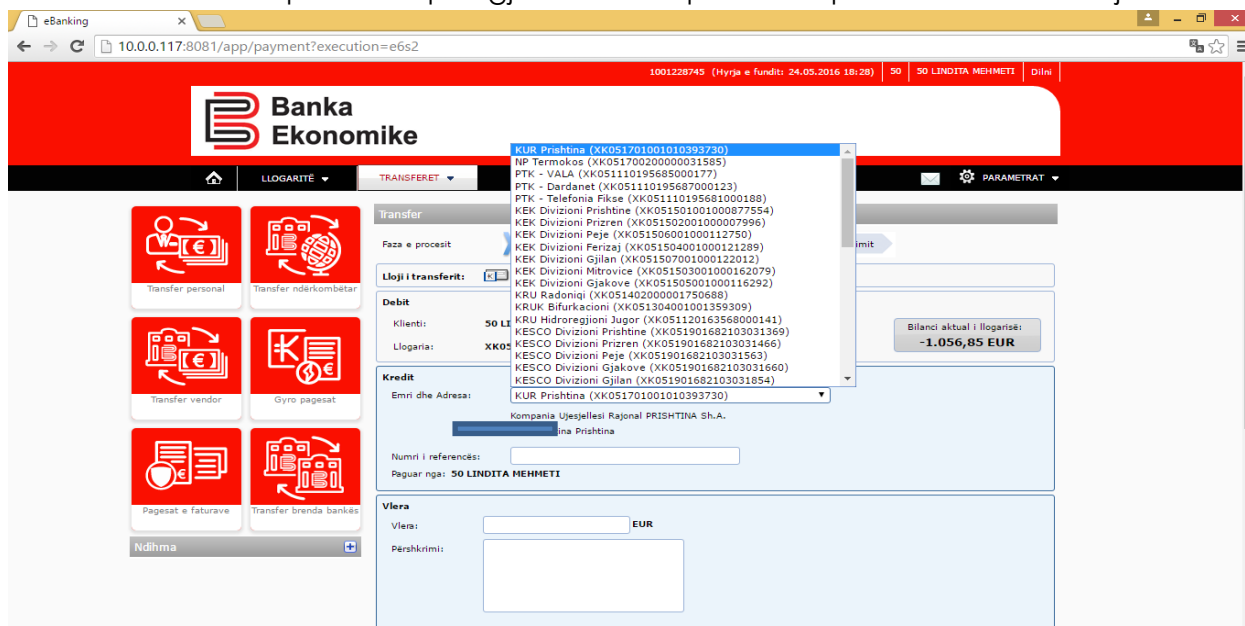
### Procesimi në E-banking.

Për të vazhduar procesimin e pagesës KOS GIRO duhet të përzgjidhni opsionin **GYRO Pagesat** dhe hapet dritarja në vijim:



The screenshot shows the eBanking interface for Banka Ekonomike. The user is logged in as '50 LINDITA MEHMETI'. The 'TRANSFERET' menu is selected. On the left, there are icons for various transfer types: Transfer personal, Transfer ndërkombëtar, Transfer vendor, Gyro pagesat, Pagesat e faturave, and Transfer brenda bankës. The main area shows the 'Transfer' process with a progress bar indicating 'Debiti dhe llogji' is the current step. The 'Debit' section shows the client's account number and the current balance of -1.056,85 EUR. The 'Lloji i transferit' dropdown is set to 'Gyro pagesat', which is described as 'GIRO pagesat në Kosovë tek një agjenci në valutën Eur'. The 'Vazhdo' button is located at the bottom right of the main area.

Për të vazhduar procesimin, klikoni butonin **vazhdo**, pastaj hapet dritarja tjetër ku keni mundësi që të përzgjidhni kompaninë përfituese të mjetëve.



The screenshot shows the eBanking interface for Banka Ekonomike. The user is logged in as '50 LINDITA MEHMETI'. The 'TRANSFERET' menu is selected. On the left, there are icons for various transfer types: Transfer personal, Transfer ndërkombëtar, Transfer vendor, Gyro pagesat, Pagesat e faturave, and Transfer brenda bankës. The main area shows the 'Transfer' process with a progress bar indicating 'Debiti dhe llogji' is the current step. The 'Debit' section shows the client's account number and the current balance of -1.056,85 EUR. The 'Lloji i transferit' dropdown is set to 'Gyro pagesat'. A dropdown menu is open for selecting a beneficiary, showing a list of companies including KUR Prishtina (XK051701001010393730), NIP Termokos (XK051700200000031585), PTK - VALA (XK051110195685000177), PTK - Dardanet (XK051110195687000123), PTK - Telefonia Fikse (XK051110195681000188), KEK Divizioni Prishtine (XK051501001000077554), KEK Divizioni Prizren (XK051502001000007996), KEK Divizioni Peje (XK051506001000112750), KEK Divizioni Ferizaj (XK051504001000121289), KEK Divizioni Gjilan (XK051507001000122012), KEK Divizioni Mitrovce (XK051503001000162079), KEK Divizioni Gjakove (XK05150500100016292), KRU Radoniqi (XK051402000001750688), KRUJ - Bifurkacioni (XK051304001001359309), KRU Hidroregjioni Jugor (XK051120163568000141), KESCO Divizioni Prishtine (XK051901682103031369), KESCO Divizioni Prizren (XK051901682103031466), KESCO Divizioni Peje (XK051901682103031563), KESCO Divizioni Gjakove (XK051901682103031660), KESCO Divizioni Gjilan (XK051901682103031854), and KUR Prishtina (XK051701001010393730). The 'Vazhdo' button is located at the bottom right of the main area.

Pastaj, vazhdoni me plotësimin e fushave si:



Klikoni dërgo pagesën dhe pagesa do të procesohet në përputhje me kushtet e përgjithshme të bankës për pagesat Kos Giro.

## **9.2. Procesimi i faturave KOS Giro të lëshuara nga Dogana e Kosovës**

Edhe Dogana e Kosovës është e licencuar nga BQK-ja për lëshimin faturave me standardin Kos Giro. Për procesimin e këtyre faturave duhet të përzgjidhni opsionin për pagesat KOS Giro dhe pastaj duhet të përzgjidhni Dogana e Kosovës (XK051000410070001295)<sup>9</sup>. Shembulli i faturës Kos Giro të lëshuar nga Dogana e Kosovës:

---

<sup>9</sup> Në kllapa gjendet çdo herë numri i llogarisë së kompanisë që e ka lëshuar faturën KOS GIRO



<b>2</b>		<b>Urdhërpagesë:</b>		<b>152020000037764Y</b>	
Obliguesi doganor "GOMER KOSOVA" SH.P. UÇK, KOMPLEKSI QAFA KATI I, PRISH.			Zyra doganore: 2020-ZBD PRISHTINE Datë 03/12/2015 Printuar me 03/12/2015 14:22		
					
Kodi	Lloji taksave	2015	R	49737	E pagueshme/EUR
CD	Dogana				3,853.63
VT	TVSH				6,303.06
ED	Akciza				125.79
<b>Totali i pagueshëm</b>					<b>10,282.48</b>
Shuma totale e të hollave duhet të transferohet në llogarinë e Doganës Nr. 100410070001295					
Këtë pagesë nuk duhet të pranchet pa këtë informata					
<b>2</b>	Lëshuar nga		Pranuar nga:		<b>3</b>
	Nënshkrimi	Vula	Nënshkrimi	Vula	
<b>4</b>	<input type="checkbox"/> Kesh <input type="checkbox"/> Transf <input type="checkbox"/> Çek <input type="checkbox"/> Tjera		Konfirmuar		
<b>5</b>	Pranuar nga		Banka		
	Vula		Arkëtari	Datë	Vendi Vula
<b>Kos-GIRO</b>					
Shuma			Ju lutem përdorni ngjyrë të kaltër në plotësimin e pagesës		
1 0 2 8 2 . 4 8					
Nga llogaria bankare			Nënshkrimi		
Nga					
Emri					
Adresa			A këni mbushur të gjitha fushat e		
Vendi					
Për	00101 KOSOVO CUSTOMS	10004100700012	152020000037764Y	03/12/2015	
<b>152020000037764Y+00000000000000009A&lt;00102&amp;24&amp;+00101+16</b>					

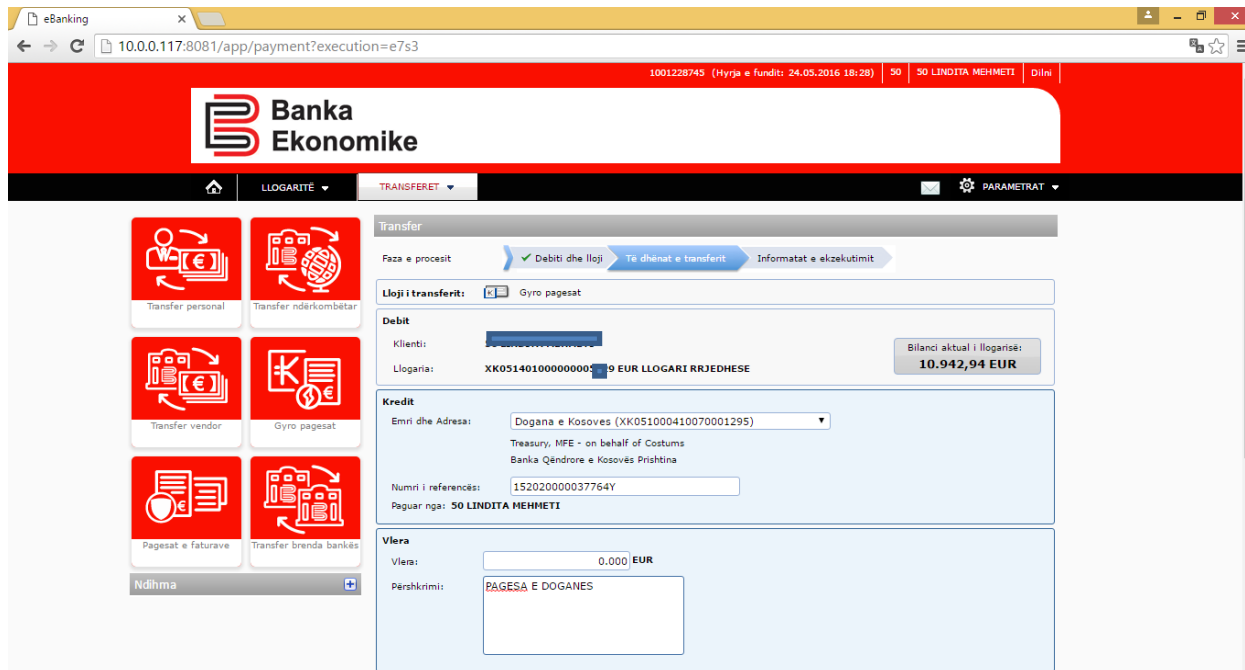
Bazuar në shembullin e faturës me lartë, vazhdojmë me procesimin e faturës në E-banking.

Pasi të përzgjidhet kompania përfituese, Dogana e Kosovës (XK051000410070001295), vazhdoni plotësimin e fushave tjera:

Tek fusha **numri i referencës** shënoni referencën 16 shifrore që gjendet në pjesën e sipërme të faturës, pas fushës ku shënon urdhërpagesë, por e njëjta shifër gjendet edhe në pjesën e fundit të faturës, që në këtë rast është: **152020000037764Y**.

Tek fusha **vlera** shënoni shumën totale të pagesës.

Tek fusha **arsyeja** shënoni arsyen e pagesës.



The screenshot shows the eBanking interface for Banka Ekonomike. The top navigation bar includes the bank's logo and name. Below it, there are tabs for 'LLOGARITE' and 'TRANSFERET'. The 'TRANSFERET' tab is active, showing a 'Transfer' section with a progress bar indicating the current step: 'Debiti dhe lloji'. The main content area is divided into two columns. The left column contains icons for various transfer types: 'Transfer personal', 'Transfer ndërkombëtar', 'Transfer vendor', 'Gyro pagesat', 'Pagesat e faturave', and 'Transfer brenda bankës'. The right column contains the transfer details form. The form has sections for 'Debit' (Klienti, Llogaria, Bilanci aktual i llogarisë), 'Kredit' (Emri dhe Adresa, Numri i referencës, Paguar nga), and 'Vlera' (Vlera, Përshkrimi). The 'Vlera' field is currently set to 0.000 EUR, and the 'Përshkrimi' field contains 'PAGESA E DOGANES'.

Pas plotësimit të këtyre fushave, vazhdoni me procesimin e pagesës duke klikuar butonin **vazhdo**.

### 9.3. Faturat Kos Giro të lëshuara nga kompanitë e sigurimeve

Pagesa e faturave KOS Giro të lëshuara nga kompanitë e sigurimeve bëhet njëjtë sikurse procesimi i pagesave tjera Kos Giro dhe fillimisht duhet t'i evidentoni të dhënat kryesore si:

**Nr. i referencës, shuma dhe emri dhe mbiemri**

Shembulli i faturës Kos Giro e lëshuar nga një kompani e sigurimit:

KOMPANIA E SIGURIMEVE / INSURANCE COMPANY

Nr. 02348603

RR.TUTINI P.N  
PRISHTINE

RR.TUTINI P.N  
PRISHTINE

Prishtine-044 P...  
Adresa e përfaqësues / Adresa predstavnistva / Branch Office Address

Kontraktuesi / Ugovarac / Contractor

I siguruari / Osiguranik / Insured

**TË DHËNAT PËR AUTOMJETIN / PODACI O VOZILU / VEHICLE DATA**

01-256-GG  
Targa e Regjistrimit / Registarska tablica / Registration No.

Automjet për pasagjerë  
Klasifikimi i automjetit / Klasifikacija vozila / Sort of Vehicle

DAIMLERCHRYSLER  
Marka dhe tip / Marka i vrsta / Mark and type

WDB2030061F052541  
Numri i shasisë / Broj šasije / Chassis No.

2149.00  
Shënime teknike / Tehnički podaci / Technical data

Personal  
Qëllimi i përdorimit / Namena (upotrebe) vozila / Assignment

**TË DHËNAT FINANCIARE / FINANCIJSKI PODACI / FINANCIAL DATA**

156.00  
Primi bazë / Osnovna premija / Basic premium

00.00  
Primi shtesë / Dodalna premija / Added premium

14  
Bonus Malus - Shkalla / Skala / Rate

110.00 %  
Bonus Malus - Përqindja / Postotak / Percentage

15.60  
Bonus Malus - Vlera / Vrednost / Amount

171.60  
Primi / Premija / Premium

30.89  
TVSH / PDV / VAT

202.49  
Gjithsej / Ukupno / Total

10.03.2016  
Lëshuar më / Izdato / Issued on

Avni Pacolli  
Lëshuar nga / Izdato od / Issued by

Vula / Pečet / Stamp

Nënshkrimi / Potpis / Signature

**Kos-GIRO**

Shuma / Iznos / Amount

€ 202 Euro 49 Ct

Prej xhilotlogarisë / Od zira računa / From bank account

0 9 8

Proj / Od / From

Emri / Ime / Name

Adresa / Adresa / Address

RR.TUTINI P.N

Vendi / Mesto / Place

PRISHTINE

Për / Za / To

000598  
Siguria

1401000000853391

01013010  
2348603P

10.03.2016

© BQK  
V.1.3  
CP 003

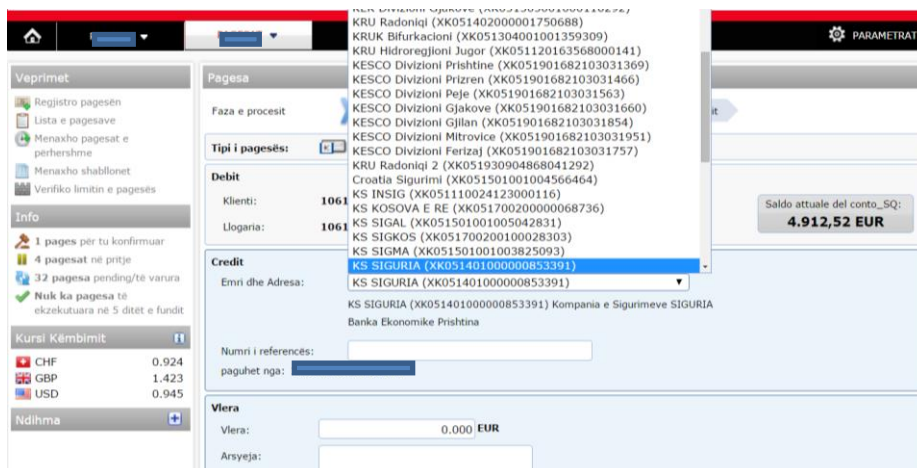
Mos shkruani në hapësirën më poshtë / Ne piti u donju poudinu / Do not write in the space below

Reference / Referencija / Reference

010130102348603P+00000000000000098<00202497+ 000598+13>

Nr. i referencës është i shënuar në 4 vende të ndryshme, të cilat i kemi rumbullaksuar për ta gjetur më lehtë, por kujdes sepse çdo herë përbëhet nga 16 shifra dhe është e njëjta referencë që duhet të shënohet në E-banking.

Për regjistrimin e pagesës Kos Giro në E-banking, vazhdoni me përzgjedhjen e llogarisë suaj rrjedhëse në EUR, pastaj përzgjidhni tipin e pagesës Kos Giro dhe do t'iu hapet dritarja për regjistrimin e KOS Giro-s. Fillimisht duhet të përzgjidhni kompaninë që e ka lëshuar faturën Kos nga fusha **emri dhe adresa**, si në dritaren më poshtë:

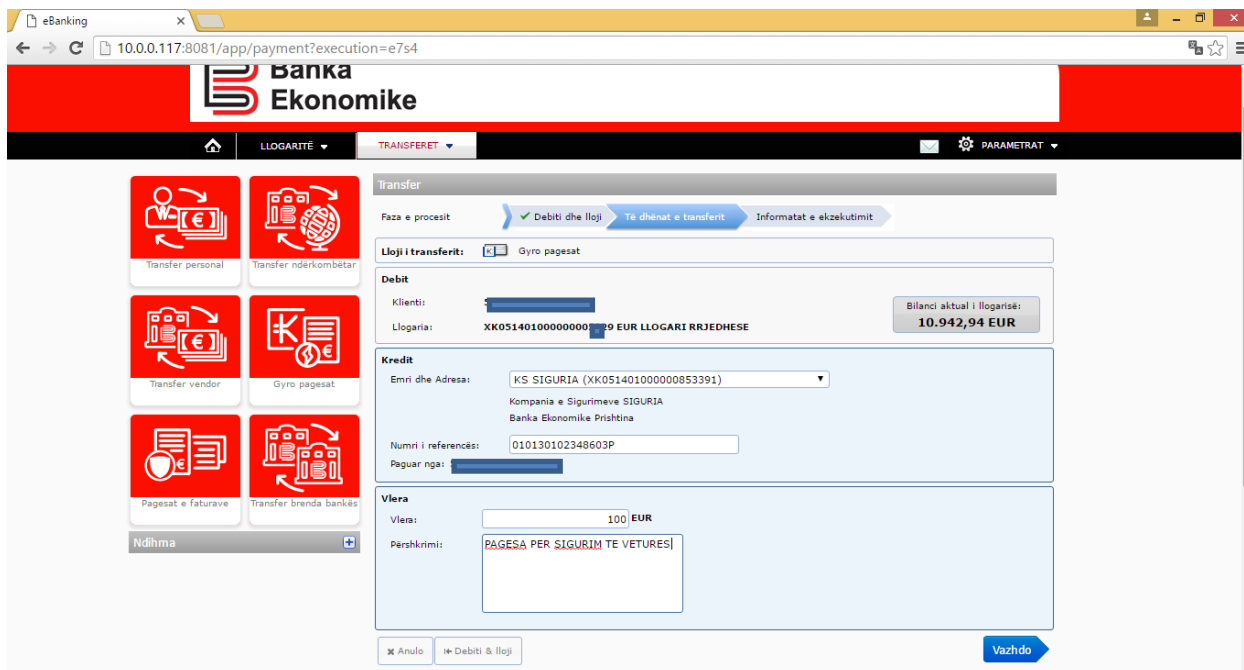


Pastaj vazhdoni me plotësimin e fushave:

**Numri i referencës:** (shënoni referencën 16 shifrore të rumbullaksuar në shembullin më lartë).

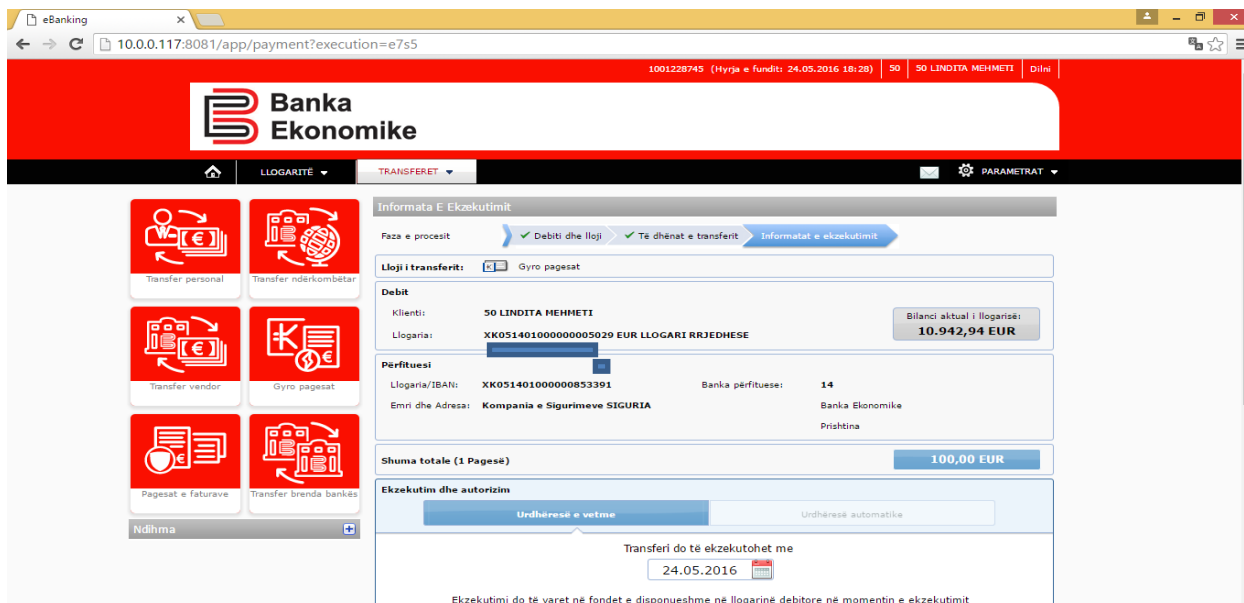
**Vlera:** ( shënoni shumën e caktuar në faturë).

**Arsyeja:** shënoni arsyen e pagesës.



Për të vazhduar me procesimin e pagesës, klikoni në butonin **vazhdo**, ndërsa nëse dëshironi të anuloni regjistrimin e pagesës, klikoni butonin **x anulo**.

Pas klikimit në butonin **vazhdo** paraqitet dritarja në vijim dhe nëse pajtoheni ta dërgoni pagesën në procesim, klikoni butonin **dërgo pagesën** dhe pagesa do të procesohet në përputhje me kushtet e përgjithshme të bankës.



Mund të ketë agjensione tjera që janë të autorizuar për të lëshuar fatura KOS Giro, por procesi i regjistrimit të këtyre faturave është i njëjtë!

## 10. Realizimin e pagesave të faturave për agjensionet e ndryshme buxhetore

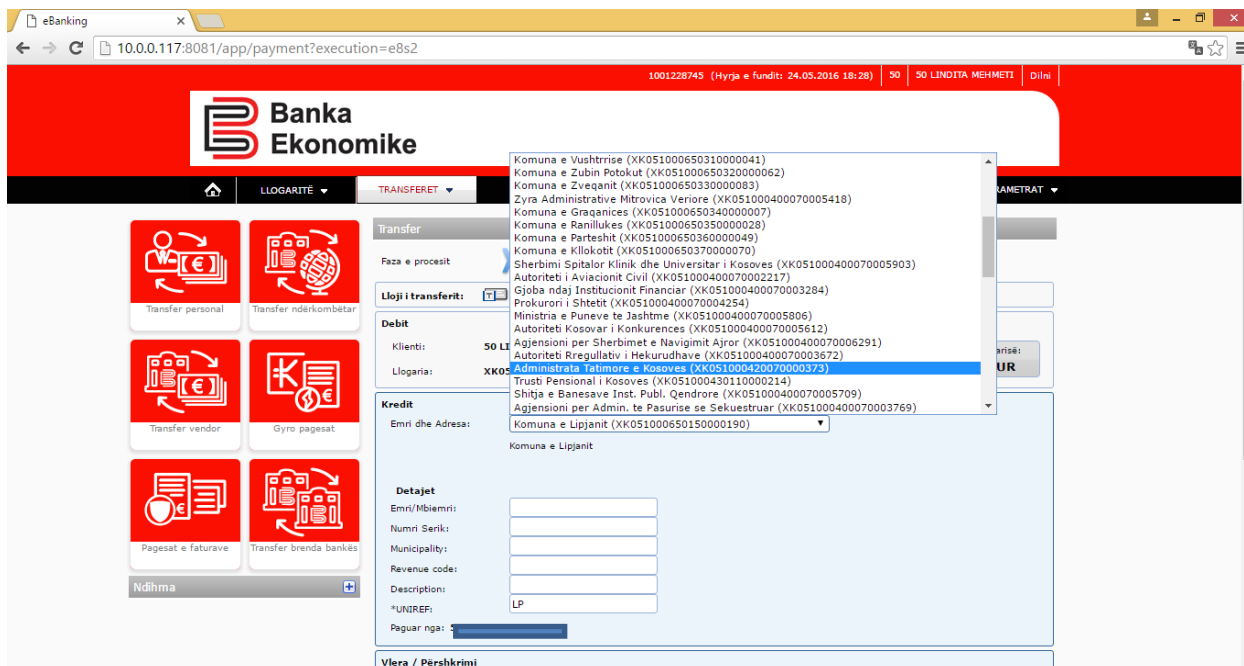
Agjensionet e ndryshme buxhetore si ministritë, komunat, Administrata Tatimore e Kosovës, Trusti Pensional i Kosovës e agjensione tjera buxhetore, për të hyrat e tyre lëshojnë fatura ( FLETËPAGESA) me informata standarde, si:

- Llogon e Republikës së Kosovës, komunës apo universitetit,
- Emrin e agjensionit buxhetor që lëshon fletëpagesën,
- UNIREF-in, shifra 16 shifrore tek barcodi,
- Numrin e llogarisë së agjensionit buxhetor,
- Shumën e pagesës,
- Detajet e pagesës varen nga lloji i pagesës, por kryesisht kërkohen:
  - Emri dhe mbiemri,
  - Përshkrimi i pagesës,
  - UNIREF-i,
  - Shuma.

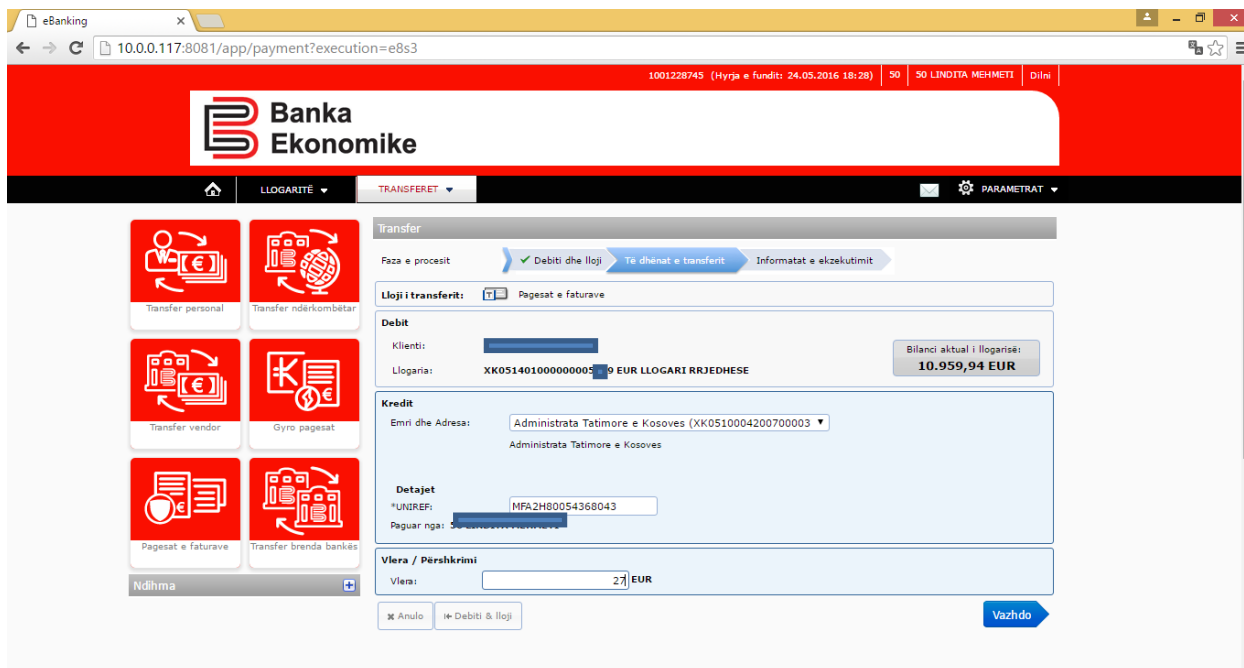
Referenca unike prej 16 shifrave, e njohur si UNIREF, për secilin agjension buxhetor fillon me dy apo tri karaktere unike. Këto karaktere janë të shënuara paraprakisht dhe ndërlidhen me llogarinë përkatëse për të mos e gabuar llogarinë e përfituesit.







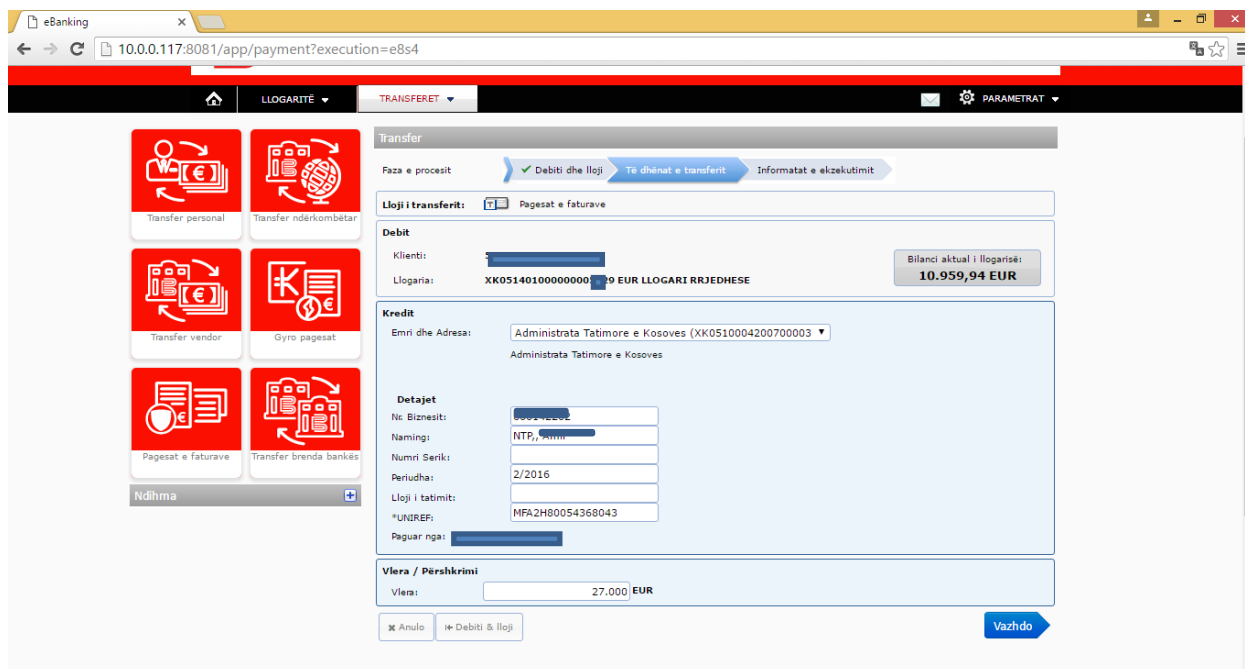
Pas përzgjedhjes së agjencionit përkatës buxhetor, në këtë rast Administratës Tatimore të Kosovës, hapet dritarja si në figurën më poshtë:



Tek fusha UNIREF shënoni shifrën 16 shifrore (vazhdoni plotësimin e saj pasi që tri shkronjat unike janë të parashkruara).

Tek fusha shuma shënoni shumën që dëshironi ta paguani dhe klikoni tek butoni vazhdo, për t'iu paraqitur figura në vijim:

Nëse fletëpagesa është lëshuar nga sistemi i Administratës Tatimore “EDI”, të dhënat tuaja paraqiten në mënyrë automatike, si në këtë figurë:



## 10.2. Regjistrimi i pagesave për ATK

Regjistrimi i pagesave për Administratën Tatimore të Kosovës dhe Trustin Pensional të Kosovës ndërlidhet me aplikacionin e Administratës Tatimore të Kosovës të njohur si EDI.

Nëse fletëpagesën e keni marrë nga ky aplikacion, detajet e pagesës do të barten automatikisht nga EDI dhe do të plotësohen fushat përkatëse, si:

- Periudha tatimore,
- Numri fiskal,
- Emri i biznesit,
- Data e deklarimit.

Ju duhet të plotësoni vetëm shumën që dëshironi ta paguani.

Nëse pagesa është printuar nga zyrtarët e Administratës Tatimore, këto të dhëna duhet t'i plotësoni në mënyrë manuale, sikurse për pagesat tjera.

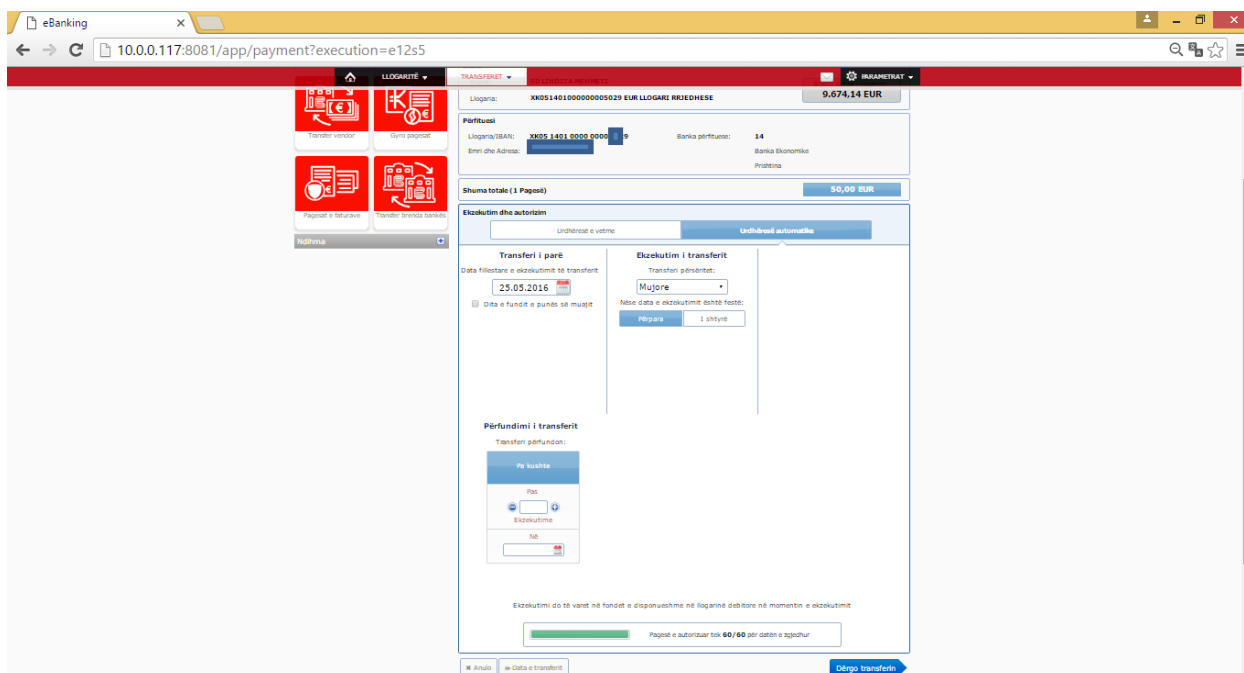
Pas shënimit të UNIREF-it, shënoni shumën tek fusha vlera dhe klikoni në butonin vazhdo.





Pas regjistrimit të secilës nga këto tri lloje të transfereve, mund të regjistroni transferin si pagesë periodike. Për të vazhduar me procesimin e pagesës periodike, klikoni opsionin dërgo pagesën dhe paraqitet dritarja në vijim:

Nëse klikoni opsionin pagesë e përhershme, automatikisht do të paraqiten opsionet për parametrizimin e pagesës periodike, duke filluar nga përcaktimi i datës së parë të ekzekutimit, pastaj përcaktimi i frekuencës së procesimit si mujor, 2 mujor, vjetor si dhe afati i përfundimit të pagesës periodike. Këto funksione të veçanta do t'iu mundësojnë menaxhimin më të lehtë të llogarisë dhe transfereve tuaja.



The screenshot displays the 'Transferi i parë' (First Transfer) screen in the eBanking interface. The interface is in Albanian and includes the following elements:

- Header:** Shows the user's name 'LLOGARE RUCHESE' and the account balance '9.674.14 EUR'.
- Navigation Sidebar:** Contains icons for 'Transferi i parë', 'Transferi i përhershëm', 'Paga e faturave', and 'Transferi brenda bankës'.
- Main Content Area:**
  - Transferi i parë:** Includes a date selector set to '25.05.2016' and a checkbox for 'Gjithë e fondet e punës së muajt'.
  - Ekzekutim i transferit:** Includes a dropdown menu for 'Mujore' and a button for 'Përsëri'.
  - Përfundimi i transferit:** Includes a button for 'Përsëri' and a checkbox for 'Ekzekutime'.
- Footer:** Includes a button for 'Dërgo transferin'.